

SDGsの推進に向けた 大阪府の取組みについて

SUSTAINABLE DEVELOPMENT GOALS



2022年7月

大阪府 政策企画部 企画室

本日の内容

- ① **SDGsとは**
- ② **大阪とSDGs**
- ③ **みんなで取組もうSDGs**

**SUSTAINABLE
DEVELOPMENT GOALS**

① SDGsとは

**SUSTAINABLE
DEVELOPMENT GOALS**



**「SDGs」と聞いて思いつくものを
書き出してみてください（なんでも構いません）**

-
-
-
-
-
-
-



「SDGsウォッシュ」とは？

⇒SDGsに取り組んでいるように見えて、実態が伴っていないことを揶揄する言葉



SDGsウォッシュは、「グリーンウォッシュ（あたかも環境にはいりよしているかのようにみせかけること）」が由来とされています

SDGs (Sustainable Development Goals) とは

- 2015年9月国連総会で採択された「**持続可能な開発のための2030アジェンダ**」に記載
- **2030年**までの国際目標。発展途上国のみならず、先進国自身も取り組む。
- 持続可能な世界を実現するための**17のゴール(目標)**、**169のターゲット**から構成。



2015年9月25日第70回国連総会で採択

我々の世界を変革する：持続可能な開発のための2030アジェンダ（抜粋）

前文

このアジェンダは、人間、地球及び繁栄のための行動計画である。これはまた、より大きな自由における普遍的な平和の強化を追求ものでもある。我々は、極端な貧困を含む、あらゆる形態と側面の貧困を撲滅することが最大の地球規模の課題であり、持続可能な開発のための不可欠な必要条件であると認識する。

すべての国及びすべてのステークホルダーは、協同的なパートナーシップの下、この計画を実行する。

我々は、人類を貧困の恐怖及び欠乏の専制から解放し、地球を癒やし安全にすることを決意している。我々は、世界を持続的かつ強靱（レジリエント）な道筋に移行させるために緊急に必要な、大胆かつ変革的な手段をとることに決意している。

我々はこの共同の旅路に乗り出すにあたり、**誰一人取り残さない**ことを誓う。

今日我々が発表する17の持続可能な開発のための目標（SDGs）と、169のターゲットは、この新しく普遍的なアジェンダの規模と野心を示している。これらの目標とターゲットは、ミレニアム開発目標（MDGs）を基にして、ミレニアム開発目標が達成できなかったものを全うすることを目指すものである。これらは、すべての人々の人権を実現し、ジェンダー平等とすべての女性と女兒の能力強化を達成することを目指す。

これらの目標及びターゲットは、統合され不可分のものであり、持続可能な開発の三側面、すなわち**経済、社会及び環境の三側面を調和させるものである。**

これらの目標及びターゲットは、人類及び地球にとり極めて重要な分野で、向こう15年間にわたり、行動を促進するものになる。

将来世代のニーズを損なうことなく

現在の世代のニーズを満たすこと

「ブルントラント報告」（国連環境と開発に関する世界委員会、1987年）

SDGsについて

- 地球温暖化、大規模な自然災害、格差社会の拡大など、様々な社会問題が噴出
- 新型コロナウイルスの感染拡大により新たな課題も顕在化
- 社会経済の持続可能性そのものが脅かされ、人々の分断・孤立化・不安が高まる中、人と人とのつながりや支え合う心を取り戻すとともに、**「誰一人取り残さない」というSDGsの理念の具体化がまさに求められている。**



SDGsの17のゴール

①貧困	あらゆる場所のあらゆる形態の貧困を終わらせる。
②飢餓	飢餓を終わらせ、食料安全保障及び栄養改善を実現し、持続可能な農業を促進する。
③保健	あらゆる年齢のすべての人々の健康的な生活を確保し、福祉を促進する。
④教育	すべての人に包摂的かつ公正な質の高い教育を確保し、生涯学習の機会を促進する。
⑤ジェンダー	ジェンダー平等を達成し、すべての女性及び女児の能力強化を行う。
⑥水・衛生	すべての人々の水と衛生の利用可能性と持続可能な管理を確保する。
⑦エネルギー	すべての人々の、安価かつ信頼できる持続可能な近代的エネルギーへのアクセスを確保する。
⑧経済成長と雇用	包摂的かつ持続可能な経済成長及びすべての人々の完全かつ生産的な雇用と働きがいのある人間らしい雇用(ディーセント・ワーク)を促進する。
⑨インフラ、産業化、イノベーション	強靱(レジリエント)なインフラ構築、包摂的かつ持続可能な産業化の促進及びイノベーションの推進を図る。

⑩不平等	各国内及び各国間の不平等を是正する。
⑪持続可能な都市	包摂的で安全かつ強靱(レジリエント)で持続可能な都市及び人間居住を実現する。
⑫持続可能な生産と消費	持続可能な生産消費形態を確保する。
⑬気候変動	気候変動及びその影響を軽減するための緊急対策を講じる。
⑭海洋資源	持続可能な開発のために海洋・海洋資源を保全し、持続可能な形で利用する。
⑮陸上資源	陸域生態系の保護、回復、持続可能な利用の推進、持続可能な森林の経営、砂漠化への対処、ならびに土地の劣化の阻止・回復及び生物多様性の損失を阻止する。
⑯平和	持続可能な開発のための平和で包摂的な社会を促進し、すべての人々に司法へのアクセスを提供し、あらゆるレベルにおいて効果的で説明責任のある包摂的な制度を構築する。
⑰実施手段	持続可能な開発のための実施手段を強化し、グローバル・パートナーシップを活性化する。

(出典) 外務省 「持続可能な開発のための2030アジェンダ(仮訳)」

SDGsの17のゴール（5つのP）



あらゆる年齢のすべての人々の健康的な生活を確保し、福祉を促進する



3.1	2030年までに、世界の妊産婦の死亡率を出生10万人当たり70人未満に削減する。
3.2	すべての国が新生児死亡率を少なくとも出生1,000件中12件以下まで減らし、5歳以下死亡率を少なくとも出生1,000件中25件以下まで減らすことを目指し、2030年までに、新生児及び5歳未満児の予防可能な死亡を根絶する。
3.3	2030年までに、エイズ、結核、マラリア及び顧みられない熱帯病といった伝染病を根絶するとともに肝炎、水系感染症及びその他の感染症に対処する。
3.4	2030年までに、非感染性疾患による若年死亡率を、予防や治療を通じて3分の1減少させ、精神保健及び福祉を促進する。
3.5	薬物乱用やアルコールの有害な摂取を含む、物質乱用の防止・治療を強化する。
3.6	2020年までに、世界の道路交通事故による死傷者を半減させる。
3.7	2030年までに、家族計画、情報・教育及び性と生殖に関する健康の国家戦略・計画への組み入れを含む、性と生殖に関する保健サービスをすべての人々が利用できるようにする。
3.8	すべての人々に対する財政リスクからの保護、質の高い基礎的な保健サービスへのアクセス及び安全で効果的かつ質が高く安価な必須医薬品とワクチンへのアクセスを含む、ユニバーサル・ヘルス・カバレッジ（UHC）を達成する。
3.9	2030年までに、有害化学物質、ならびに大気、水質及び土壌の汚染による死亡及び疾病の件数を大幅に減少させる。
3.a	すべての国々において、たばこの規制に関する世界保健機関枠組条約の実施を適宜強化する。
3.b	主に開発途上国に影響を及ぼす感染性及び非感染性疾患のワクチン及び医薬品の研究開発を支援する。また、知的所有権の貿易関連の側面に関する協定（TRIPS協定）及び公衆の健康に関するドーハ宣言に従い、安価な必須医薬品及びワクチンへのアクセスを提供する。同宣言は公衆衛生保護及び、特にすべての人々への医薬品のアクセス提供にかかわる「知的所有権の貿易関連の側面に関する協定（TRIPS協定）」の柔軟性に関する規定を最大限に行使する開発途上国の権利を確約したものである。
3.c	開発途上国、特に後発開発途上国及び小島嶼開発途上国において保健財政及び保健人材の採用、能力開発・訓練及び定着を大幅に拡大させる。
3.d	すべての国々、特に開発途上国の国家・世界規模な健康危険因子の早期警告、危険因子緩和及び危険因子管理のための能力を強化する。

SDGsの達成状況（世界との比較）

2019年

順位	国名	スコア
1	デンマーク	85.2
2	スウェーデン	85.0
3	フィンランド	82.8
4	フランス	81.5
5	オーストリア	81.1
6	ドイツ	81.1
7	チェコ	80.7
8	ノルウェー	80.7
9	オランダ	80.4
10	エストニア	80.2
11	ニュージーランド	79.5
12	スロベニア	79.4
13	イギリス	79.4
14	アイルランド	79.2
15	日本	78.9
16	ベルギー	78.9
17	スイス	78.8
18	韓国	78.3
19	アイルランド	78.2
20	カナダ	77.9

2020年

順位	国名	スコア
1	スウェーデン	84.7
2	デンマーク	84.6
3	フィンランド	83.8
4	フランス	81.1
5	ドイツ	80.8
6	ノルウェー	80.8
7	オーストリア	80.7
8	チェコ	80.6
9	オランダ	80.4
10	エストニア	80.1
11	ベルギー	80.0
12	スロバキア	79.8
13	イギリス	79.8
14	アイルランド	79.4
15	スイス	79.4
16	ニュージーランド	79.2
17	日本	79.2
18	ベラルーシ	78.8
19	クロアチア	78.4
20	韓国	78.3

2021年

順位	国名	スコア
1	フィンランド	85.9
2	スウェーデン	85.6
3	デンマーク	84.9
4	ドイツ	82.5
5	ベルギー	82.2
6	オーストリア	82.1
7	ノルウェー	82.0
8	フランス	81.7
9	スロベニア	81.6
10	エストニア	81.6
11	オランダ	81.6
12	チェコ	81.4
13	アイルランド	81.0
14	クロアチア	80.4
15	ポーランド	80.2
16	スイス	80.1
17	イギリス	80.0
18	日本	79.8
19	スロバキア	79.6
20	スペイン	79.5

2022年

順位	国名	スコア
1	フィンランド	86.5
2	デンマーク	85.6
3	スウェーデン	85.2
4	ノルウェー	82.3
5	オーストリア	82.3
6	ドイツ	82.2
7	フランス	81.2
8	スイス	80.8
9	アイルランド	80.7
10	エストニア	80.6
11	イギリス	80.6
12	ポーランド	80.5
13	チェコ	80.5
14	ラトビア	80.3
15	スロバキア	80.0
16	スペイン	79.9
17	オランダ	79.9
18	ベルギー	79.7
19	日本	79.6
20	ポルトガル	79.2

【参考】日本のSDGsスコア

JAPAN

OECD Countries

OVERALL PERFORMANCE

COUNTRY RANKING

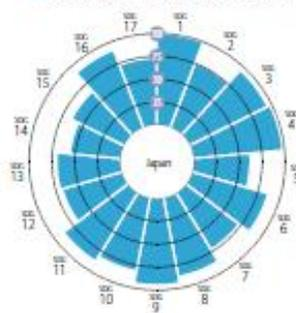
JAPAN
19 / 163

COUNTRY SCORE



REGIONAL AVERAGE: 77.2

AVERAGE PERFORMANCE BY SDG




SDG DASHBOARDS AND TRENDS



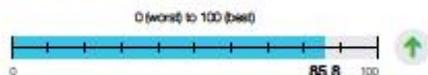
Major challenges: Significant challenges: Challenges remain: SDG achieved: Information unavailable

Note: The full title of each SDG is available here: <https://sustainabledevelopment.un.org/topics/sustainabledevelopmentgoals>

INTERNATIONAL SPILLOVER INDEX



STATISTICAL PERFORMANCE INDEX



MISSING DATA IN SDG INDEX

3%

JAPAN

Performance by Indicator

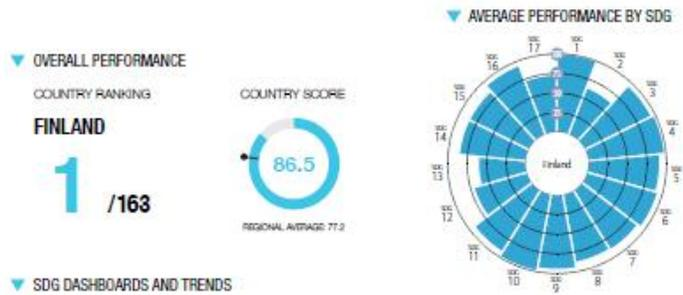
Indicator	Value	Year	Trend	Indicator	Value	Year	Trend
SDG1 – No Poverty				SDG9 – Industry, Innovation and Infrastructure			
Poverty headcount ratio at \$1.90/day (%)	54	2022	↑	Population using the internet (%)	90.2	2020	↑
Poverty headcount ratio at \$3.20/day (%)	85	2022	↑	Mobile broadband subscriptions (per 100 population)	203.0	2019	↑
Poverty rate after taxes and transfers (%)	17	2018	↓	Logistics Performance Index: Quality of trade and transport related infrastructure (score 1–5 best)	4.2	2018	↑
SDG2 – Zero Hunger				the Times Higher Education University Ranking: Average score of top 3 universities (score 0–100 best)	65.9	2022	↑
Prevalence of undernourishment (%)	25	2019	↑	Articles published in academic journals (per 1,000 population)	1.0	2020	↑
Prevalence of stunting in children under 5 years of age (%)	7.1	2010	↓	Expenditure on research and development (% of GDP)	3.3	2018	↑
Prevalence of wasting in children under 5 years of age (%)	2.3	2010	↓	Researchers (per 1,000 employed population)	9.8	2019	↑
Prevalence of obesity, BMI > 30 (% of adult population)	4.3	2016	↓	Trade patent families filed (per million population)	139.5	2019	↑
Human Development Index (best 2–7 worst)	24	2017	↑	Gap in internet access by income (percentage points)	NA	NA	↑
Cereal yield (tonnes per hectare of harvested land)	5.0	2018	↓	Female share of graduates from STEM fields at the tertiary level (%)	NA	NA	↑
Sustainable Nitrogen Management Index (best 0–141 worst)	96	2015	↓	SDG10 – Reduced Inequalities			
Yield gap closure (% of potential yield)	NA	NA	↑	Gini coefficient	32.9	2013	↑
Exports of hazardous pesticides (tonnes per million population)	36.1	2019	↑	Palm ratio	1.3	2018	↑
SDG3 – Good Health and Well-Being				Elderly poverty rate (% of population aged 64 or over)	20.0	2018	↑
Maternal mortality ratio (per 100,000 live births)	5	2017	↑	SDG11 – Sustainable Cities and Communities			
Neonatal mortality ratio (per 1,000 live births)	0.8	2020	↑	Proportion of urban population living in slums (%)	0.0	2018	↑
Mortality rate, under-5 (per 1,000 live births)	25	2020	↑	Annual mean concentration of particulate matter of less than 2.5 microns in diameter (PM2.5) (µg/m³)	11.0	2016	↑
Incidence of tuberculosis (per 100,000 population)	120	2020	↓	Access to improved water source, piped (% of urban population)	NA	NA	↑
New HIV infections (per 1,000 uninfected population)	0.0	2020	↑	Satisfaction with public transport (%)	62.0	2017	↑
Age-standardized death rate due to cardiovascular disease, cancer, diabetes, or chronic respiratory disease in adults aged 30–85 years (%)	83	2019	↑	Population with rent burden (%)	9.0	2018	↓
Age-standardized death rate attributable to household air pollution and ambient air pollution (per 100,000 population)	17	2016	↓	SDG12 – Responsible Consumption and Production			
Traffic deaths (per 100,000 population)	16	2019	↑	Electronic waste (kg/capita)	204	2019	↑
Life expectancy at birth (years)	84.3	2019	↑	Production-based CO ₂ emissions (kg/capita)	12.3	2018	↑
Adolescent fertility rate (births per 1,000 females aged 15 to 19)	1.1	2018	↑	CO ₂ emissions embodied in imports (kg/capita)	5.3	2018	↑
Births attended by skilled health personnel (%)	96.9	2018	↑	Production-based nitrogen emissions (kg/capita)	2.0	2015	↑
Surviving infants who received 2 WHO-recommended vaccines (%)	96	2019	↑	Nitrogen emissions embodied in imports (kg/capita)	14.1	2015	↓
Universal health coverage (UHC) index of service coverage (score 0–100 best)	85	2019	↑	Exports of plastic waste (kg/capita)	8.2	2021	↑
Subjective well-being (average ladder score, worst 0–10 best)	8.1	2021	↑	Non recycled municipal solid waste (kg/capita/day)	0.2	2018	↑
Gap in life expectancy at birth among regions (years)	2.3	2018	↑	SDG13 – Climate Action			
Gap in self-reported health status by income (percentage points)	12.3	2019	↑	CO ₂ emissions from fossil fuel combustion and cement production (kt/capita)	0.3	2020	↑
Daily smokers (% of population aged 15 and over)	16.7	2019	↑	CO ₂ emissions embodied in imports (kt/capita)	1.7	2018	↑
SDG4 – Quality Education				CO ₂ emissions embodied in fossil fuel exports (kg/capita)	0.4	2021	↑
Participation rate in pre-primary organized learning (% of children aged 4 to 6)	NA	NA	↑	Carbon Pricing Score at EURO2/CO ₂ (€, worst 0–100 best)	24.0	2018	↓
Net primary enrollment rate (%)	019	2019	↑	SDG14 – Life Below Water			
Lower secondary completion rate (%)	100.0	2019	↑	Mean area that is protected in marine sites important to biodiversity (%)	6.71	2020	↓
Literacy rate (% of population aged 15 to 24)	NA	NA	↑	Ocean Health Index: Clean Waters score (score 0–100 best)	594	2020	↓
Tertiary educational attainment (% of population aged 25 to 34)	62.5	2019	↑	Fish caught from overexploited or collapsed stocks (% of total catch)	20.0	2018	↑
PISA score (score 0–600 best)	520.0	2018	↑	Fish caught by trawling or dredging (%)	20.4	2018	↑
Variation in science performance explained by socio-economic status (%)	7.7	2018	↑	Fish caught that are then discarded (%)	10.3	2018	↑
Underachievers in science (% of 15-year-olds)	10.0	2018	↑	Marine biodiversity threats embodied in imports (per million population)	1.0	2018	↑
SDG5 – Gender Equality				SDG15 – Life on Land			
Demand for family planning satisfied by modern methods (% of females aged 15 to 49)	67.0	2022	↑	Mean area that is protected in terrestrial sites important to biodiversity (%)	0.1	2020	↓
Ratio of female to male mean years of education received (%)	104.0	2019	↑	Mean area that is protected in freshwater sites important to biodiversity (%)	54.4	2020	↓
Ratio of female to male labor force participation rate (%)	74.5	2020	↑	Red list index of species survival (score 0–1 best)	0.8	2021	↓
Seats held by women in national parliaments (%)	90	2020	↓	Permanent deterioration (% of forest area, 5-year average)	0.0	2020	↑
Gender wage gap (% of male median wage)	22.5	2020	↓	Terrestrial and freshwater biodiversity threats embodied in imports (per million population)	5.1	2018	↑
SDG6 – Clean Water and Sanitation				SDG16 – Peace, Justice and Strong Institutions			
Population using at least basic drinking water services (%)	99.1	2020	↑	Homicides (per 100,000 population)	0.3	2019	↑
Population using at least basic sanitation services (%)	96.9	2020	↑	Unintentional deaths (% of prison population)	12.4	2016	↑
Freshwater withdrawal (% of available freshwater resources)	36.5	2018	↑	Population who feel safe walking alone at night in the city or area where they live (%)	76	2021	↑
Anthropogenic wastewater that receives treatment (%)	75.3	2018	↑	Property Rights (score 1–7 best)	6.2	2020	↑
Scarcy water consumption embodied in imports (m³ H ₂ O/capita)	1037.4	2018	↑	Birth registrations with civil authority (% of children under age 5)	100.0	2020	↑
Population using safely managed water services (%)	98.6	2020	↑	Corruption Perception Index (score 0–100 best)	71	2021	↑
Population using safely managed sanitation services (%)	87.4	2020	↑	Children involved in child labor (% of population aged 5 to 14)	0.0	2016	↑
SDG7 – Affordable and Clean Energy				Exports of major conventional weapons (TIV constant million USD per 100,000 population)	0.0	2020	↑
Population with access to clean fuels and technology for cooking (%)	100.0	2019	↑	Press freedom index (score 0–100 worst)	28.0	2021	↑
Population with access to clean fuels and technology for cooking (%)	100.0	2019	↑	Access to and affordability of justice (score 0–1 best)	0.7	2020	↑
CO ₂ emissions from fuel combustion per total electricity output (MCO ₂ /TWh)	1.1	2019	↓	Prisoners held in prison (per 100,000 population)	38.2	2016	↑
Share of renewable energy in total primary energy supply (%)	6.3	2019	↓	SDG17 – Partnerships for the Goals			
SDG8 – Decent Work and Economic Growth				Government spending on health and education (% of GDP)	12.4	2016	↑
Adjusted GDP growth (%)	-1.7	2020	↓	For high income and all OECD DAC countries: International concessional public finance (including official development assistance) (% of GDP)	0.3	2021	↑
Victims of modern slavery (per 1,000 population)	0.3	2018	↑	Other countries: Government revenue excluding grants (% of GDP)	NA	NA	↑
Adults with an account at a bank or other financial institution or with a mobile money service provider (% of population aged 15 or over)	98.2	2017	↑	Corporate Tax Haven Score (score 0–100 worst)	0.0	2019	↑
Fundamental labor rights are effectively guaranteed (score 0–1 best)	0.0	2020	↑	Financial Security Score (score 0–100 worst)	62.0	2020	↑
Fatal work-related accidents embodied in imports (per 100,000 population)	1.0	2015	↑	Skilled profits of multinationals (US\$ billion)	17.3	2018	↑
Employment-to-population ratio (%)	77.8	2021	↑	Statistical Performance Index (score 0–100 best)	85.8	2019	↑
Youth not in employment, education or training (NEET) (% of population aged 15 to 24)	9.8	2014	↑				

* Required data point

【参考】上位国のSDGsスコア

FINLAND

OECD Countries



▼ SDG DASHBOARDS AND TRENDS



▼ INTERNATIONAL SPILLOVER INDEX



▼ STATISTICAL PERFORMANCE INDEX



▼ MISSING DATA IN SDG INDEX

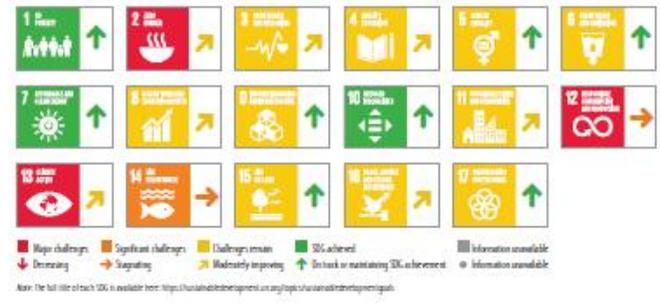


DENMARK


OECD Countries



▼ SDG DASHBOARDS AND TRENDS



▼ INTERNATIONAL SPILLOVER INDEX



▼ STATISTICAL PERFORMANCE INDEX

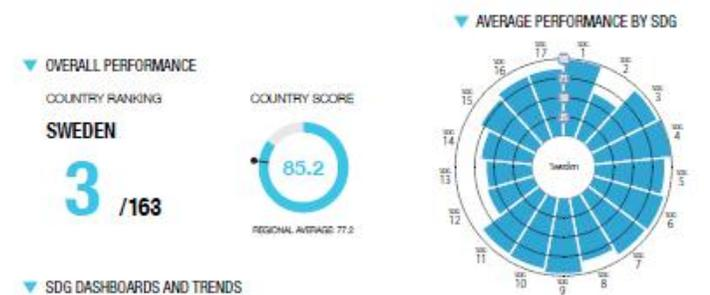


▼ MISSING DATA IN SDG INDEX



SWEDEN

OECD Countries



▼ SDG DASHBOARDS AND TRENDS



▼ INTERNATIONAL SPILLOVER INDEX



▼ STATISTICAL PERFORMANCE INDEX



▼ MISSING DATA IN SDG INDEX



出典：「SUSTAINABLE DEVELOPMENT REPORT 2022」

- ① **SDGs**は世界共通の言語
- ② 経済、社会、環境の統合的解決
- ③ 誰一人取り残さない
- ④ 横串の視点
- ⑤ バックカスティング
- ⑥ ルールを決めた必達目標ではなく、各主体がめざすべき目標を作る

①SDGsは世界共通の言語

<ポイント>

- 国連の全加盟国で合意。「誰も否定できない」明確な価値とゴールの提示。
- 17のゴールのアイコンは世界共通の言語。コミットしている社会課題を世界に宣誓。



②経済、社会、環境の統合による課題解決と新しい価値の創造



<ポイント>

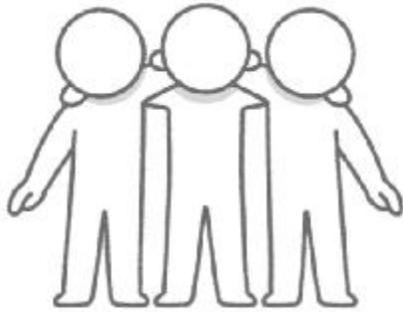
○ 社会課題の併記

これまで対立すると考えられていた、「人権と開発」、「環境と経済成長」等の社会課題を併記。
（「より良い社会」というより高次のビジョンの提示）

○ 経済的な視点の包摂

「持続可能性」≡「経済性の担保」⇒ 経済的な要素の必要性を謳う。
（ビジネスなど、自己メリット追及型の課題解決アプローチの許容）

③誰一人取り残さない



みんなで頑張る



社会的に弱い立場にある人々を含め、あらゆる人を、排除や摩擦、孤独や孤立から援護し、社会（地域社会）の一員として取り込み、支え合う考え方のこと。

<ポイント>

○ 野心的（背伸び）

全ての人を救済するというハードルの高い、野心的な理念・ビジョンの提示

○ 支えあいの精神

SDGs達成のために取り組むべき主体は国際社会、地域（**region**）、国家、地方（**local**）、企業、教育機関、**NPO/NGO**、個人

⇒どんな人間も必ず課題解決のアクターになりうる。

④横串の視点

<ポイント>

- **同時解決**（あるゴールの解決のための取組みを、別のゴールの課題解決につなげる）



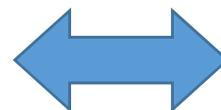
- **インパクトのベクトルを変える**

（社会に悪影響を及ぼすアクションに工夫を加え、別のゴールのポジティブアクションに変える）



- **トレードオフの考慮**

（社会のためにしていることが、他のゴールの視点で見ると悪影響を及ぼす可能性を考慮する）



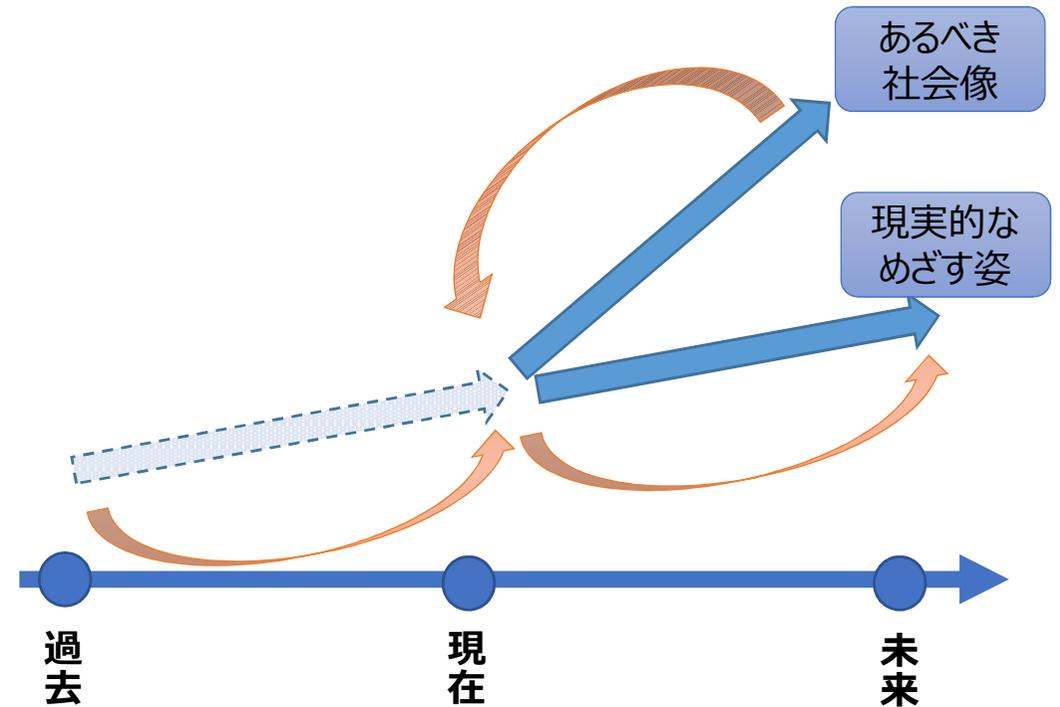
⑤バックキャスト

「バックキャスト」

未来のある時点に目標を設定しておき、そこから振り返って現在すべきことを考える方法

「フォアキャスト」

過去のデータや実績などに基づき、現状で実現可能と考えられることを積み上げて、未来の目標に近づけようとする方法



<ポイント>

- **社会課題解決のイメージの変革**

義務的な行動ではなく、主体的な行動の誘発

- **できない言い訳をしない**

できない理由を考えるのではなく、よりよくするためのアイデアを出す

⑥ルールを決めた必達目標ではなく、各主体がめざすべき目標を作る

<ポイント>

- **SDGsは2030年にあるべきゴールのみを提示（⇔京都議定書等）**

例：「リサイクルを心がける」、「困っている人には声をかける」、「健康のために走る」

- **世界の共通目標と、個人や地域の取組みがつながる**

プロジェクトベースで、17ゴール・169のターゲットとのロジックを整理する





ぜん わ
全5話

かいよう もんだい なに
海洋プラスチックごみ問題って何…？

おおさかわん い もの す
大阪湾にはどんな生き物が住んでいるの…？！

おおさかわん えいぞう たの まな どうが
大阪湾の映像やクイズもあって楽しく学べる動画です！

ぜひ、見てみてね♪

QRコードからチェック！

または

大阪府 ハッピー・オオサカ・ベイベース

検索



ハッピー オオサカ ベイベース

② 大阪とSDGs

**SUSTAINABLE
DEVELOPMENT GOALS**

2025年日本国際博覧会（大阪・関西万博）

◆テーマ：いのち輝く未来社会のデザイン
“Designing Future Society for Our Lives”

◆開催期間：2025年4/13～10/13(184日間)

◆開催場所：夢洲（大阪市臨海部）

◆入場者（想定）：約2,800万人

◆経済効果：約2兆円



万博会場のイメージ



SDGs

将来像

SDGsが達成された社会

理念

- ◆ 誰一人取り残さない
- ◆ 将来世代のニーズを損なうことなく、今の世代のニーズを満たす

達成ポイント

先端技術を活用した社会課題の解決

特徴

持続可能な社会の実現に向け、世界の大胆な変革が必要となることを、全ての国連加盟国が採択
(人類の英知の結集)

目標年限

2030年

大阪・関西万博

テーマ

いのち輝く未来社会のデザイン

サブテーマ

Saving Lives (いのちを救う)
Empowering Lives (いのちに力を与える)
Connecting Lives (いのちをつなぐ)

コンセプト

People's Living Lab (未来社会の実験場)

特徴

地球規模のさまざまな課題に取り組むために、
世界各地から英知を集める場

開催時期

2025年

【参考】SDGsに関するこれまでの主な経過

大阪府の取組み	国の動き	関連項目
<p>2018年4月 大阪府SDGs推進本部設置</p> <p>2020年3月 Osaka SDGs ビジョン策定</p> <p>2020年7月 SDGs未来都市及び自治体SDGsモデル事業に採択 (大阪市と共同提案)</p> <p>2020年12月 大阪SDGsネットワーク設置</p> <p>2021年1月 大阪SDGs行動憲章策定</p> <p>2021年2月～ 私のSDGs宣言プロジェクト開始</p>	<p>2016年5月 SDGs推進本部設置</p> <p>2016年12月 SDGs実施指針策定</p> <p>2018年6月～ SDGs未来都市及び自治体・SDGsモデル事業の選定開始</p> <p>2018年6月 Japan SDGs Action Platform設置</p> <p>2019年12月 SDGs実施指針改定</p>	<p>2015年9月 国連総会にてSDGsを採択</p> <p>2018年11月 大阪・関西万博開催決定</p>

府の役割

- ① 府民や企業、市町村など、様々なステークホルダーに**SDGsを広く知っていただく**
⇒ **SDGsの更なる浸透**を図り、これまでに**SDGsになじみのなかった新たなステークホルダーの掘り起こし**や具体的な行動につなげる

- ② 様々なステークホルダーの取組みを**SDGs実現に向けて相互につながり合わせていく**
⇒ **関西SDGsプラットフォームや国関連機関、経済界、金融機関などと連携し**、それ庁れのネットワークを活かしながら、ステークホルダー間の**マッチングと新たな取組みの創出**を図る

- ③ **府自らも**ステークホルダーの一員として、**SDGsに貢献**する
⇒ 庁内各部局の**主体的な取組みの更なる充実・強化**を図り、**SDGsとして取り組むからこそできる**施策を幅広く展開していく

- ④ ハード・ソフト両面から**「SDGsを具現化した都市づくり」を進める**
⇒ 大阪の持続的成長や、府民の豊かさ、安全・安心の実現に向け、**SDGsの理念に沿った社会システムや価値観の変革**を進める

◆2025年大阪・関西万博に向けて取り組む「重点ゴール」

国際社会全体の課題であるジェンダーや人権、気候変動への取り組み

ゴール3
「健康と福祉」



重点
ゴールⅠ

(“いのち”や暮らし、次世代の課題としての取り組み)

ゴール1
「貧困」



ゴール4
「教育」



ゴール12
「持続可能な
生産と消費」



(「ゴール3」と関連する横断的な課題としての取り組み)

ゴール11
「持続可能都市」



重点
ゴールⅡ

(他のゴールを集約しながら、様々な課題解決にバランスよく貢献)

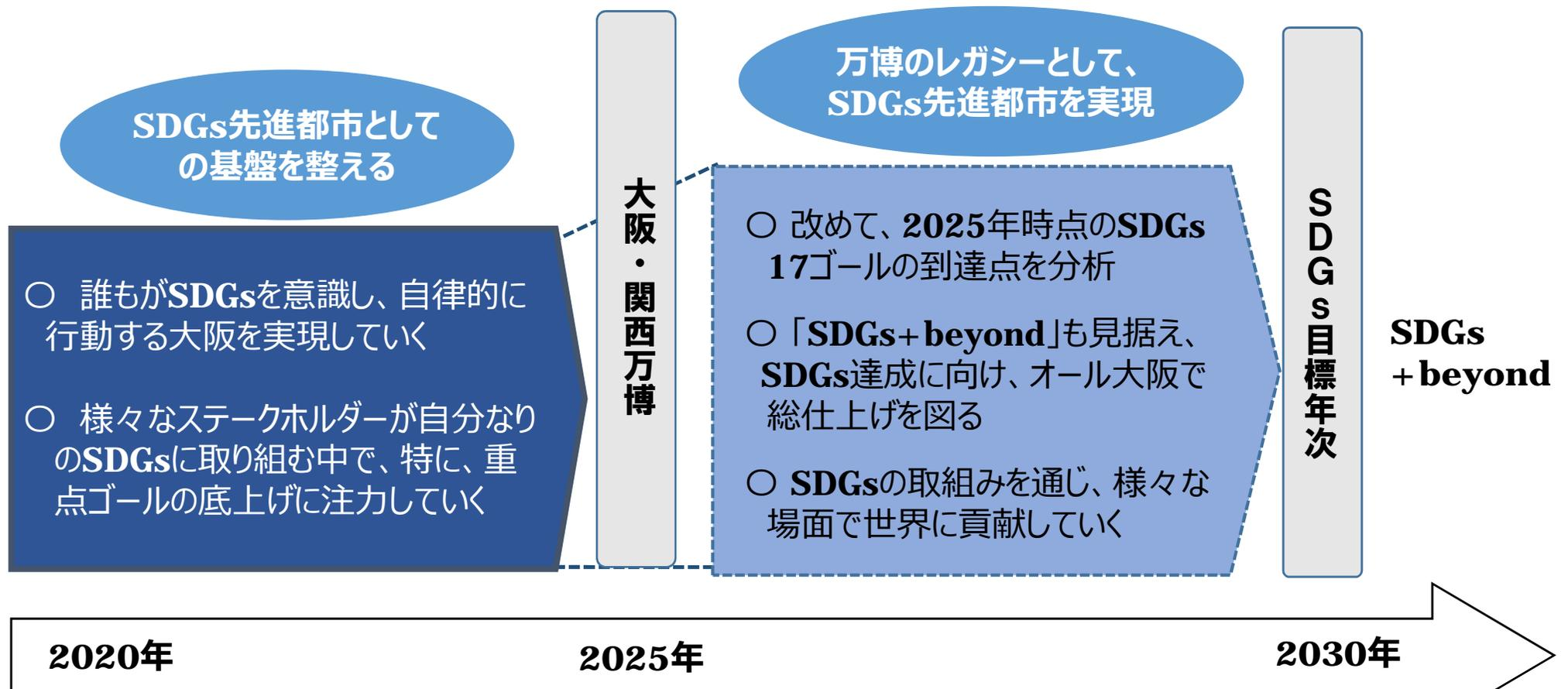
産業や雇用、イノベーションといった都市としての強みを活かす

府民の
well-being

地域（大阪）の
well-being

2030年までの取組工程

- 万博に向け、「SDGs先進都市」としての基盤を整え、2030年のSDGs目標年次に向けた総仕上げを図る中で、万博のレガシーとして「SDGs先進都市」を実現する。



Osaka SDGs ビジョン

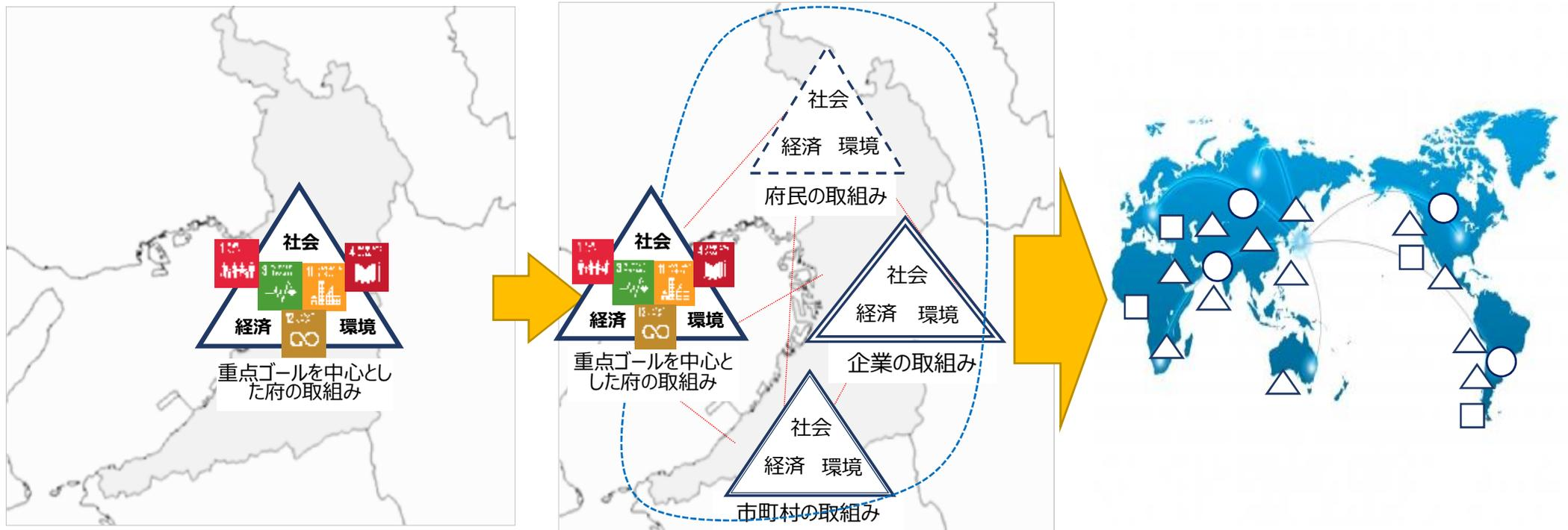
SDGs先進都市をめざして

SDGs先進都市 = 誰もがSDGsを意識し、一人ひとりが自律的に17のSDGs全ての達成をめざしていくこと

→様々なステークホルダーが連携・協調し、「大阪」がSDGsを体現したまちを発信していく

2025年

2030年



万博において、大阪のあらゆるステークホルダーが、会場の内外でSDGsを体現し、行動する姿を世界に発信

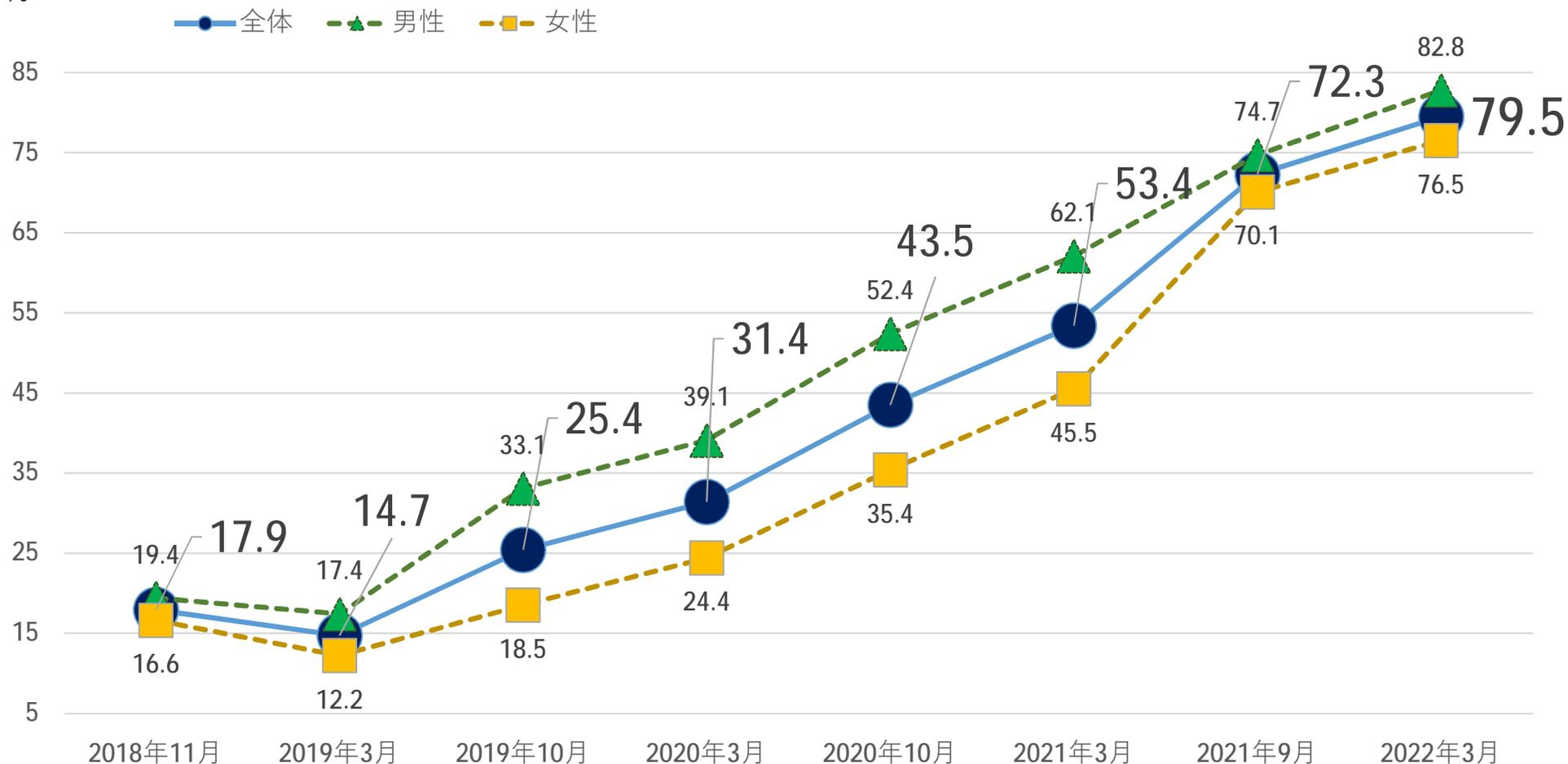
日本全体や世界とのつながりの中で、先頭に立って、世界とともにSDGsを達成する

③ みんなで取組もうSDGs

**SUSTAINABLE
DEVELOPMENT GOALS**

府民全体の認知度は、79.5%（2022年3月時点）

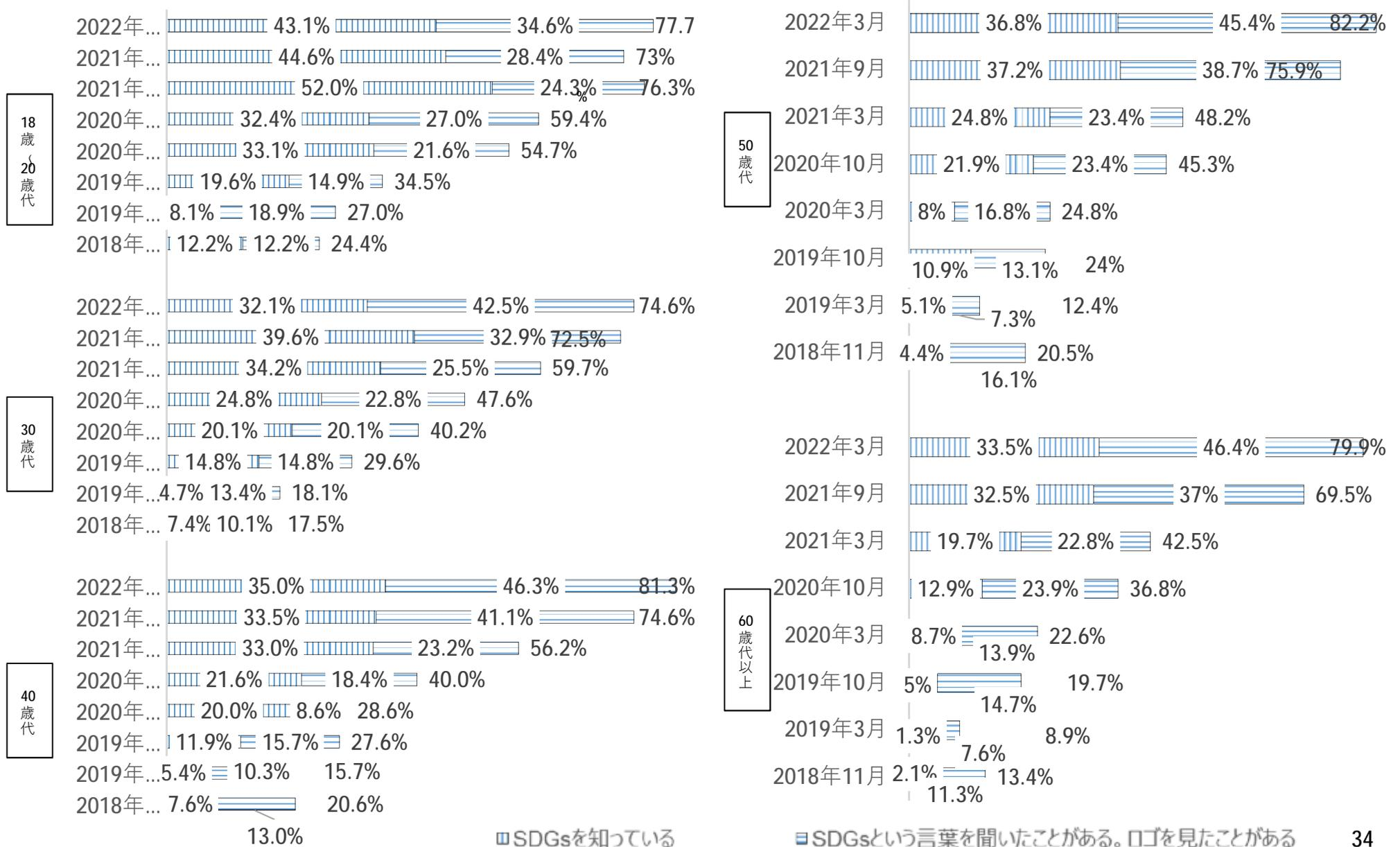
単位：%



大阪府のネット調査（大阪Qネット）を活用して、府民を対象にSDGsの認知度を調査
（対象者条件：18歳以上の男女、サンプル数：1,000名）

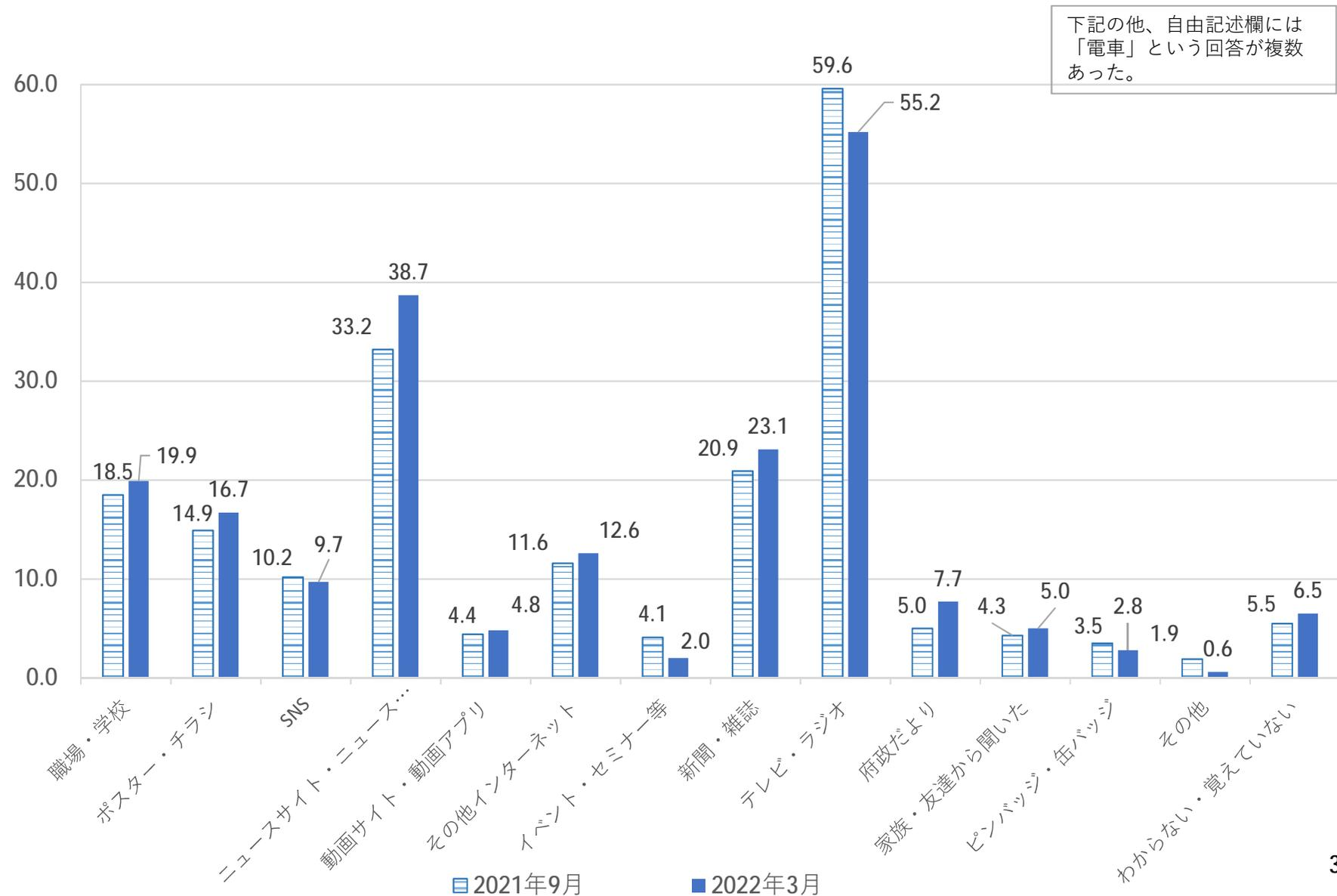
SDGs認知度（年齢別）

○年齢別での認知度の差は少なく、**18歳～20歳**を除くすべての年代で認知度が上がっている。



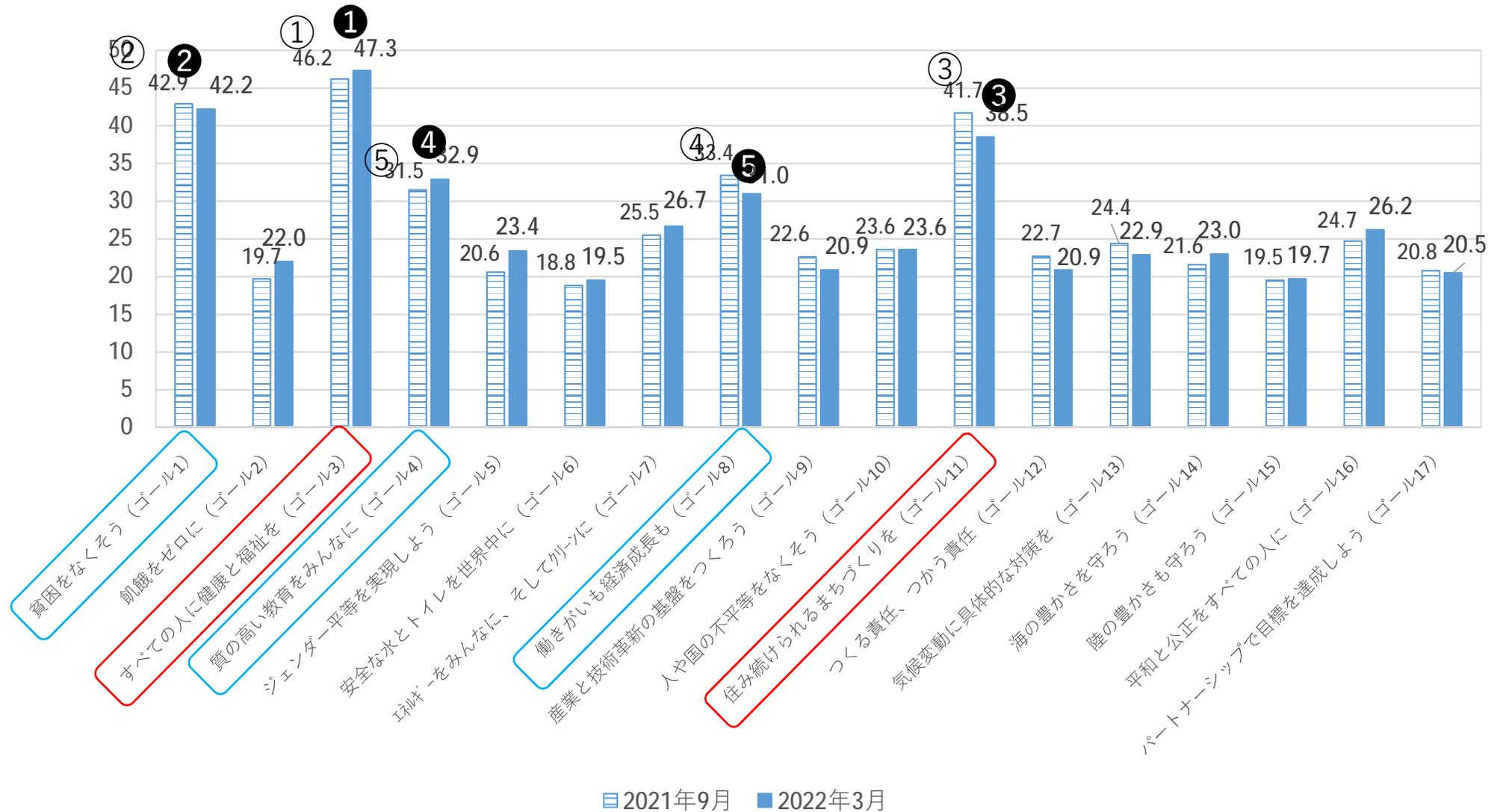
SDGsを知ったきっかけ

○SDGsを知るきっかけは、「テレビ・ラジオ」が最も高く、次いで「ニュースサイト・ニュースアプリ」が高い。



大阪で重要と思うゴール（複数選択可）

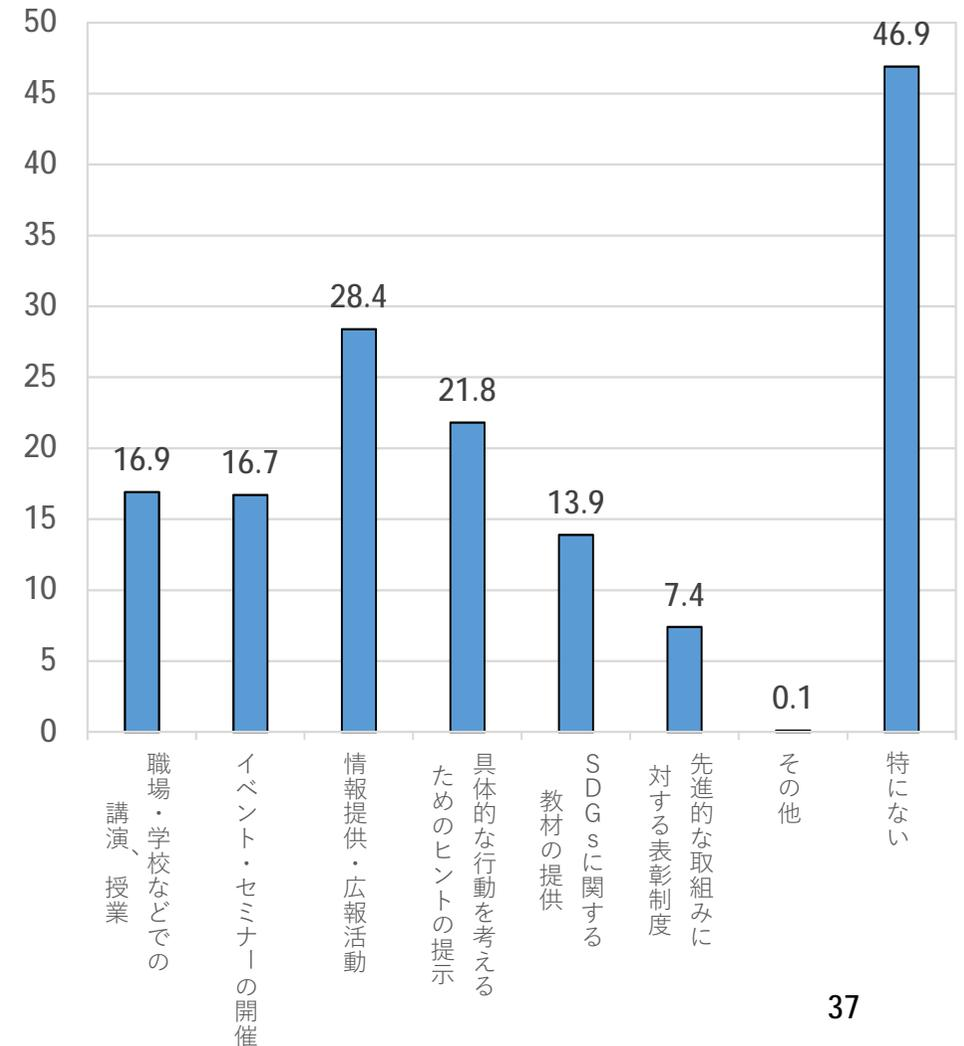
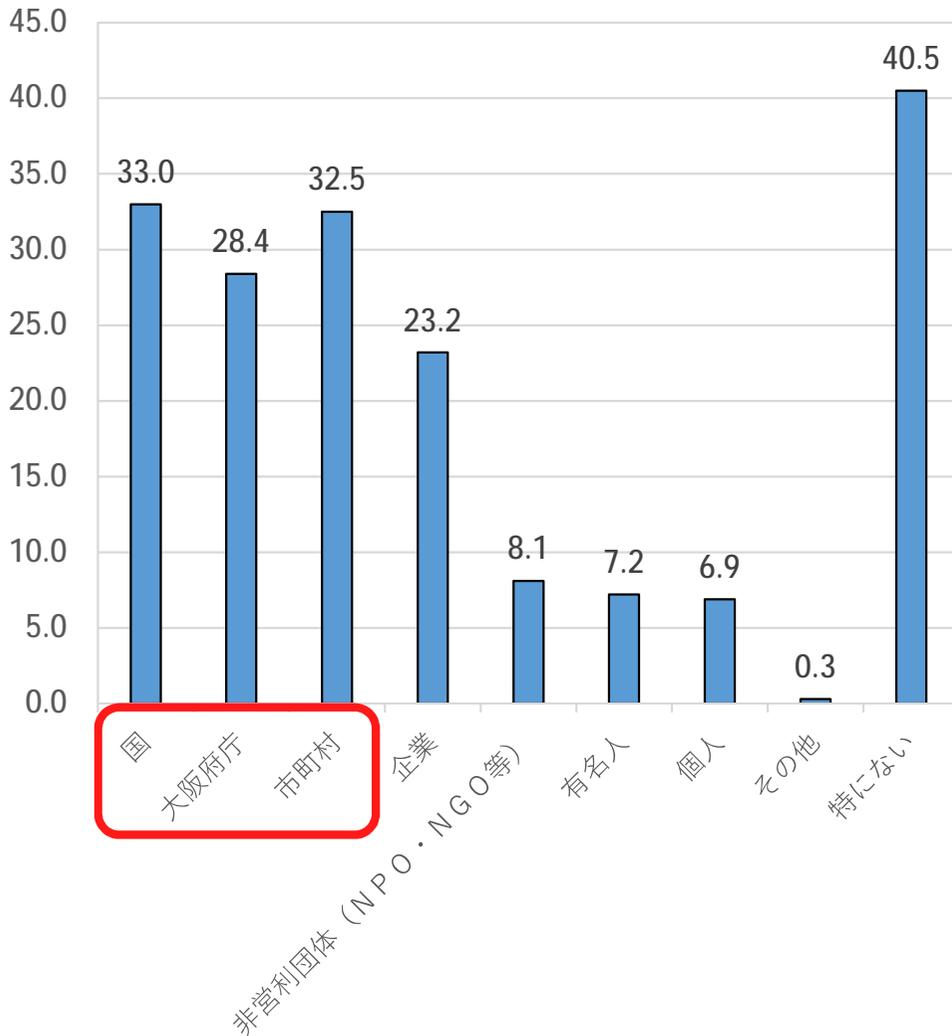
○重要だと思う高いゴールの順位は、昨年度と大きな変化は見られない。（重点ゴールへの関心は以前高い傾向にある。）



SDGs認知度調査

○ どのような団体等が行う取組みについて興味があるかについては、「国」、「市町村」、「大阪府庁」の割合が高い。
○ SDGsを広めるため大阪府に期待する取組みは、「情報提供・広報活動」、「具体的な行動を考えるためのヒントの掲示」の割合が高い。

■ どのような団体等が行う取組みについて興味があるか ■ 大阪府に期待する取組み



○大阪SDGs行動憲章の策定（令和3年1月）

わたしたちは、「誰一人取り残さない、持続可能な社会の実現」をめざす“持続可能な開発のための2030アジェンダ”（SDGs）の理念に賛同し、2025年大阪・関西万博の地元都市として、万博のテーマである「いのち輝く未来社会のデザイン」に向けて、SDGsの17ゴールの達成をめざします。

- ① かけがえのない“いのち”を大切に、地域社会や環境に配慮して行動します。
- ② 2030年に住みたい魅力あふれる大阪をイメージし、できることから意識して行動します。
- ③ 人と人との出会い、つながりを大事にし、互いに学びあい協力して行動します。



○私のSDGs宣言プロジェクト

対象

府民、府内の企業・団体など

宣言内容

SDGsの達成に向けた取組み
関連するゴール

参加方法

大阪府ホームページ
大阪府SDGs【公式】Twitter

詳しくは、府HPをご覧ください

大阪府 SDGs



取組み宣言の例

12

つくる責任
つかう責任



冷蔵庫の中を把握して、
必要な分だけ買い足す



14

海の豊かさ
保たろう



エコバッグやマイボトル、
マイ容器を使う



8

働きがい
経済成長



誰もが働きやすい
職場環境を作る



私のSDGs宣言プロジェクトへの参加方法

下記QRコードから参加ページにアクセスください。
Twitterからもご参加いただけます。

大阪府ホームページ



※「私のSDGs宣言プロジェクト」ページから
参加フォームへアクセスいただけます。

大阪府SDGs【公式】Twitter

@osakaprefSDGs



#私のSDGs宣言プロジェクト
このハッシュタグをつけて投稿してください。



大阪府

みんなで参加しよう!
私のSDGs宣言プロジェクト

私のSDGs宣言
はこれ!

SDGsはむずかしくない!
はじめよう! SDGs

私のSDGs宣言プロジェクトへの参加方法

大阪府SDGs【公式】Twitter

- @osakaprefSDGs をフォロー
- #私のSDGs宣言プロジェクト をつけて参加してね!

大阪府インターネット申請・申込みサービス

大阪府 SDGs で検索!

個人の皆さまから寄せられた“私のSDGs宣言”①

食品ロスを減らすため冷蔵庫の中をチェックしてから買い物に行きます。

11 持続可能な都市とコミュニティ



毎日、健康のため運動します。家族と一緒に地域の活動に参加し、地元をみんなで盛り上げ

3 すべての人に健康と福祉を



11 持続可能な都市とコミュニティ



17 パートナーシップで目標を達成しよう



フェアトレードの商品を買います

1 貧困をなくそう



5 ジェンダー平等を推進しよう



仕事でも家庭でも男女公平を心掛ける

多様性を受け入れ、いつでも誰とでも、最高の職場環境を創る。

8 働きがい、経済成長を



16 公正な社会をすべての人に



避難場所の確認や非常食の準備をして、被害を最小限に抑える行動をします

13 気候変動に具体的な対策を



釣り糸をひろう

14 海の豊かさを守ろう



各ゴールは“私のSDGs宣言”にあわせ、めざすゴールとして記載されたものを掲載しています。

個人の皆さまから寄せられた“私のSDGs宣言”②

大阪府ホームページへの掲載に関するお願い



令和3年度の取組み

大阪府では、様々なステークホルダーにSDGsを広く知っていただく活動として、大学や各種団体・企業等と連携した講義やワークショップ、イベント等を実施しています。

令和3年度の取り組み [PPTx \[その他のファイル/12.36MB\]](#) [PDF \[PDFファイル/4.32MB\]](#)

講義・セミナー等

	開催日時、場所、相手先	配布資料等
近畿大学 「関西文化の情報発信」 講義	日時：令和3年4月8日（木曜日） 15時00分から16時30分まで 相手先：近畿大学国際学部（3・4年生）	SDGsと大賞 PPT [その他のファイル/8.82MB] PDF [PDFファイル/5.39MB]
関西大学 講義	日時：令和3年4月20日（火曜日） 16時20分から17時30分まで ※ウェブ講義 ※ 関西大学社会学部第2ゼミ	SDGsと関西都市の発展に向けて PPT [その他のファイル/8.52MB] PDF [PDFファイル/4.02MB]
全光八尾中学校 講義	令和3年4月21日（水曜日） 14時20分から15時10分まで ※ウェブ講義 ※ 2年生、3年生	SDGsと大賞 PPT [その他のファイル/7.43MB] PDF [PDFファイル/3.84MB]

**みんなで宣言して
活動の輪を広げよう!**

皆さまから寄せられたSDGs宣言をご紹介します。

[令和4年6月 \[PDFファイル/59KB\]](#) [令和4年5月 \[PDFファイル/48KB\]](#)

[令和4年4月 \[PDFファイル/16KB\]](#) [令和4年3月 \[PDFファイル/131KB\]](#) [令和4年2月 \[PDFファイル/41KB\]](#)

[令和4年1月 \[PDFファイル\]](#) [令和3年12月 \[PDFファイル/37KB\]](#) [令和3年11月 \[PDFファイル/38KB\]](#)

[令和3年10月 \[PDFファイル\]](#) [令和3年9月 \[PDFファイル/55KB\]](#) [令和3年8月 \[PDFファイル/45KB\]](#)

本日の講義を掲載いたします。

こちらに皆様から頂戴した宣言を掲載致します。

企業や団体から寄せられた“私のSDGs宣言”

か行（宣言の到着順に紹介しています。）

株式会社カスタマーリレーション テレマーケティング

未来を担う若い従業員が多い当社では、健康経営・女性活躍推進プロジェクトなどを行い、多種多様な働き方をサポートして参ります。
一人ひとりが主役となれるSDGsは、会社の取り組みを通して「従業員にとっても当たり前を意識する」仕組みを構築します。

[SDGsに関するHPはこちら](#)

[ホームページ](#)

葛城煙火株式会社

2018年からカンボジアで花火を打ち上げています。日本で火薬の平和利用として花火が生まれたように、内戦が続いていたカンボジアで花火を打ち上げることにより、カンボジアの人たちに火薬＝戦争ではなく、火薬＝花火となるように活動しています。同時に化学の勉強と技術も伝えています。

[ホームページ](#)

株式会社関西みらい銀行

関西みらいフィナンシャルグループは、2030年のSDGs達成に向け、金融サービスの提供を通じた活力あふれる地域社会を実現していくために、「2030年 SDGs達成に向けたコミットメント（関西みらい Sustainability Challenge 2030）」を公表しています。

[SDGsに関するHPはこちら](#)

[ホームページ](#)

くら寿司株式会社

・子や孫の代まで日本の魚を食べられる未来のため、漁業者様との共存共栄や持続可能な漁業の発展を図るとともに、海の資源を無駄なく有効活用する「漁業創生の取り組み」
・ICTや当社独自の「抗菌寿司カバー」を活用し、必要な商品の種類や量をコントロールすることで廃棄ロスを削減

[SDGsに関するHPはこちら](#)

[ホームページ](#)

株式会社クレッシエントゥアーズ

SDGs 目標4の『質の高い教育をみんなに』の4-7『グローバルシチズンシップ』に着目し、自らが参加することで社会を変えることができ、自らの力で世界をよりよくするといった考えを持てるようプログラムを通して、違う価値観を持った人々と協働し自ら問題解決にのぞめるような取組を行ないます。

[SDGsに関するHPはこちら](#)

[ホームページ](#)

生活協同組合コープこうべ 大阪北地区本部

- 1.フードドライブ常設店舗の設置
- 2.プラスチック削減の取り組み強化
- 3.牧里活動
- 4.コープでんき など

[SDGsに関するHPはこちら](#)

[ホームページ](#)

花王グループカスタマーマーケティング 株式会社 近畿支社

花王は生活者の持続可能なライフスタイルを送りたい思いや行動に応える事を目指します。生活者が求める暮らしをKirei Lifestyleと呼び実現に向けてビジョン、コミットメント、

株式会社キーマン

株式会社キーマンは、新しいものは建てない建設業として、耐震補強を含めた再生技術で古い建造物の長寿命化を図り、そして、建造物の持つ機能を向上

株式会社関西ぼど

地域の皆様へ身近な情報をお届けするメディアとして、SDGsに関する情報を継続的に発信し、取り組みが自分事となるきっかけづくりを進めます。さらに、行

ご清聴ありがとうございました。

