



①

産業廃棄物処理計画実施状況報告書

令和2年 6月29日

大阪府知事 殿



大阪府池田市ダイハツ町1番1号

ダイハツ工業 株式会社

代表取締役社長 奥平 総一

(法人にあつては、名称及び代表者の氏名)

電話番号 (072)754-3885

廃棄物の処理及び清掃に関する法律第12条第10項の規定に基づき、令和元年度の産業廃棄物処理計画の実施状況を報告します。

| | |
|-------------------|------------------------------|
| 事業場の名称 | ダイハツ工業株式会社 本社(池田)・京都工場(池田地区) |
| 事業場の所在地 | 大阪府池田市ダイハツ町1番1号 |
| 事業の種類 | 31 輸送用機械器具製造業 (自動車製造) |
| 産業廃棄物処理計画における計画期間 | 平成31年4月1日～令和2年3月31日 |

産業廃棄物処理計画における目標値

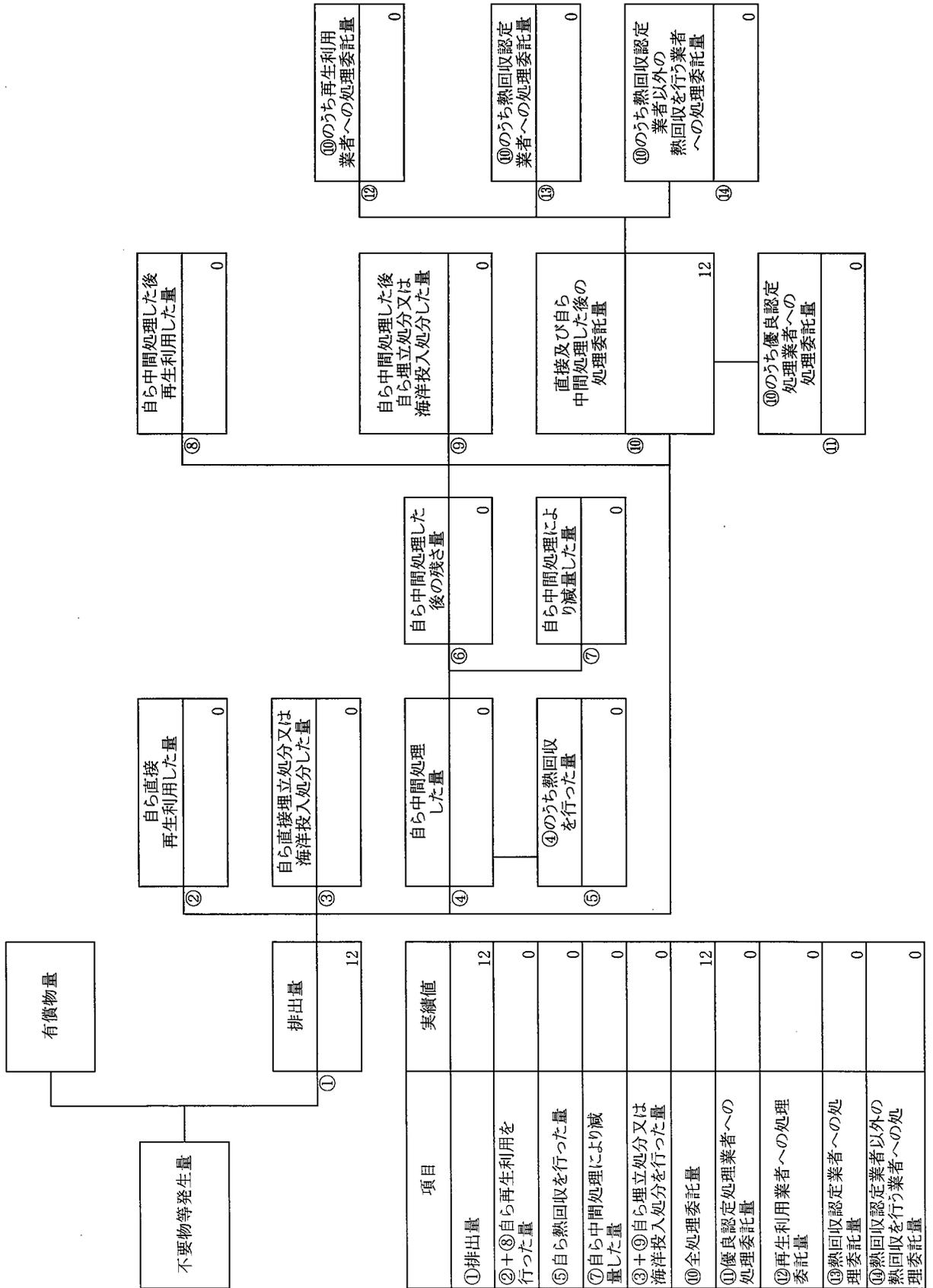
| 項目 | 目標値 | 項目 | 目標値 |
|--------------------------|--------|---------------------------|--------|
| 排出量 | 9,223t | 全処理委託量 | 1,593t |
| 自ら再生利用を行う産業廃棄物の量 | t | 優良認定処理業者への処理委託量 | 1,434t |
| 自ら熱回収を行う産業廃棄物の量 | t | 再生利用業者への処理委託量 | 9t |
| 自ら中間処理により減量する産業廃棄物の量 | 7,630t | 認定熱回収業者への処理委託量 | t |
| 自ら埋立処分又は海洋投入処分を行う産業廃棄物の量 | t | 認定熱回収業者以外の熱回収を行う業者への処理委託量 | 14t |

※事務処理欄

1)

(産業廃棄物の種類： 缺くず)

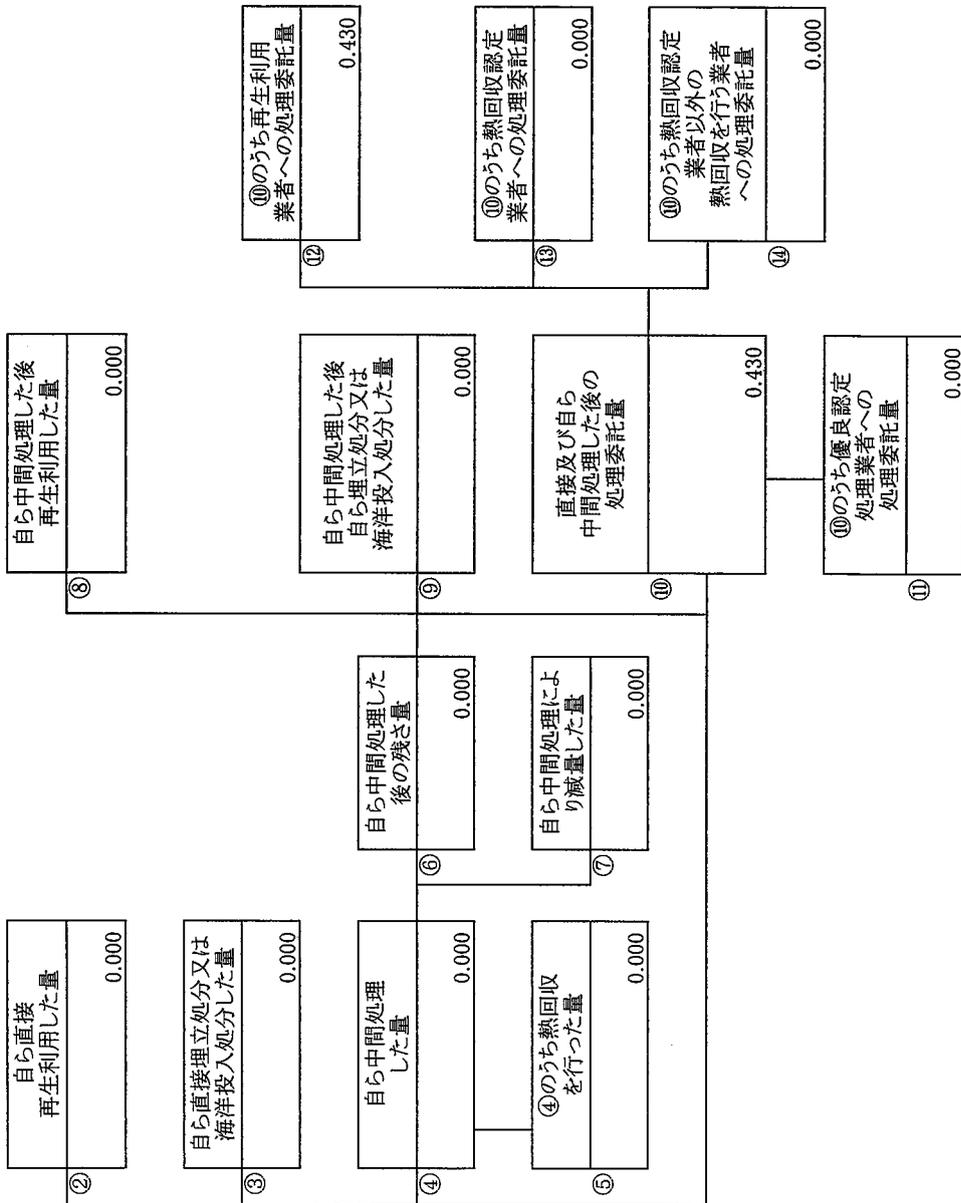
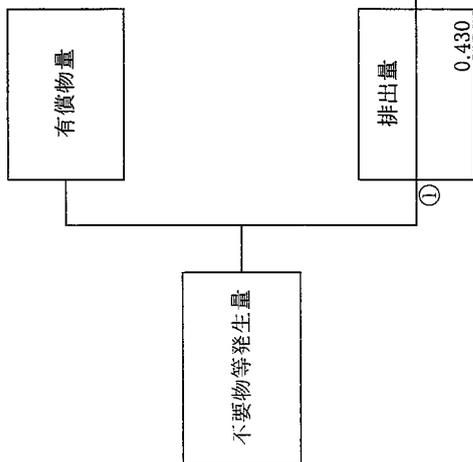
計画の実施状況



| 項目 | 実績値 |
|----------------------------|-----|
| ①排出量 | 12 |
| ②+⑧自ら再生利用を行った量 | 0 |
| ⑤自ら熱回収を行った量 | 0 |
| ⑦自ら中間処理により減量した量 | 0 |
| ③+④自ら埋立処分又は海洋投入処分を行った量 | 0 |
| ⑩全処理委託量 | 12 |
| ⑪優良認定処理業者への処理委託量 | 0 |
| ⑫再生利用業者への処理委託量 | 0 |
| ⑬熱回収認定業者への処理委託量 | 0 |
| ⑭熱回収認定業者以外の熱回収を行う業者への処理委託量 | 0 |

(産業廃棄物の種類：非鉄金属くず)

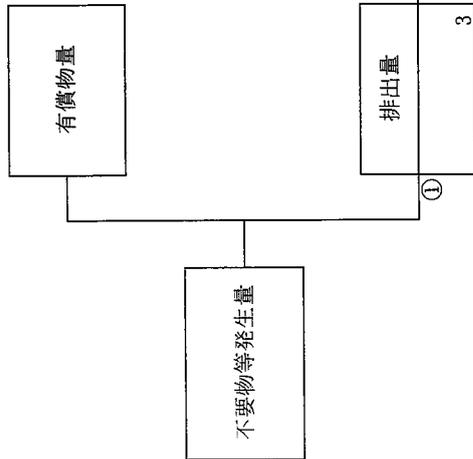
計画の実施状況



| 項目 | 実績値 |
|-------------------------------|-------|
| ①排出量 | 0.430 |
| ②+⑧自ら再生利用を行った量 | 0.000 |
| ⑤自ら熱回収を行った量 | 0.000 |
| ⑦自ら中間処理により減量した量 | 0.000 |
| ③+⑤自ら埋立処分又は海洋投入処分を行った量 | 0.000 |
| ⑩全処理委託量 | 0.430 |
| ⑪優良認定処理業者への処理委託量 | 0.000 |
| ⑫再生利用業者への処理委託量 | 0.430 |
| ⑬熱回収認定業者への処理委託量 | 0.000 |
| ⑭熱回収認定業者以外の業者へ熱回収を行う業者への処理委託量 | 0.000 |

(産業廃棄物の種類: ガラスくず)

計画の実施状況



| | | |
|---|-------------|---|
| ② | 自ら直接再生利用した量 | 0 |
|---|-------------|---|

| | | |
|---|---------------------|---|
| ③ | 自ら直接埋立処分又は海洋投入処分した量 | 0 |
|---|---------------------|---|

| | | |
|---|-----------|---|
| ④ | 自ら中間処理した量 | 0 |
|---|-----------|---|

| | | |
|---|--------------|---|
| ⑤ | ④のうち熱回収を行った量 | 0 |
|---|--------------|---|

| | | |
|---|---------------|---|
| ⑥ | 自ら中間処理した後の残存量 | 0 |
|---|---------------|---|

| | | |
|---|----------------|---|
| ⑦ | 自ら中間処理により減量した量 | 0 |
|---|----------------|---|

| | | |
|---|------------------|---|
| ⑧ | 自ら中間処理した後再生利用した量 | 0 |
|---|------------------|---|

| | | |
|---|----------------------------|---|
| ⑨ | 自ら中間処理した後自ら埋立処分又は海洋投入処分した量 | 0 |
|---|----------------------------|---|

| | | |
|---|---------------------|---|
| ⑩ | 直接及び自ら中間処理した後の処理委託量 | 3 |
|---|---------------------|---|

| | | |
|---|---------------------|---|
| ⑪ | ⑩のうち優良認定処理業者への処理委託量 | 0 |
|---|---------------------|---|

| | | |
|---|-------------------|---|
| ⑫ | ⑩のうち再生利用業者への処理委託量 | 0 |
|---|-------------------|---|

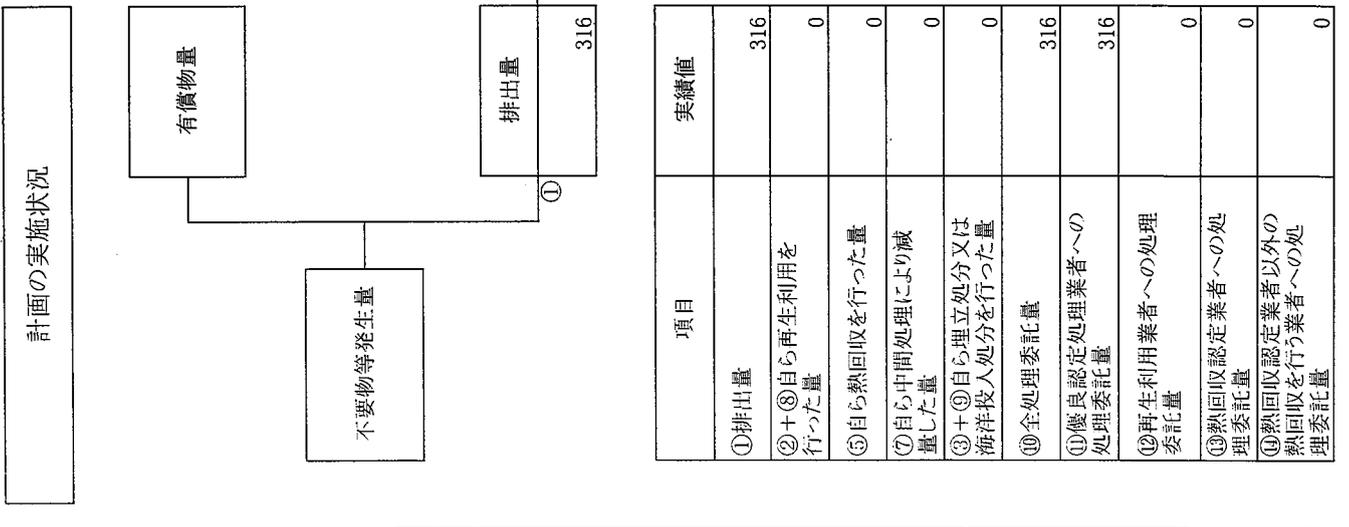
| | | |
|---|--------------------|---|
| ⑬ | ⑩のうち熱回収認定業者への処理委託量 | 0 |
|---|--------------------|---|

| | | |
|---|-------------------------------|---|
| ⑭ | ⑩のうち熱回収認定業者以外の熱回収を行う業者への処理委託量 | 0 |
|---|-------------------------------|---|

| 項目 | 実績値 |
|----------------------------|-----|
| ①排出量 | 3 |
| ②+⑧自ら再生利用を行った量 | 0 |
| ⑤自ら熱回収を行った量 | 0 |
| ⑦自ら中間処理により減量した量 | 0 |
| ③+④自ら埋立処分又は海洋投入処分を行った量 | 0 |
| ⑩全処理委託量 | 3 |
| ⑪優良認定処理業者への処理委託量 | 0 |
| ⑫再生利用業者への処理委託量 | 0 |
| ⑬熱回収認定業者への処理委託量 | 0 |
| ⑭熱回収認定業者以外の熱回収を行う業者への処理委託量 | 0 |

(産業廃棄物の種類：廃プラスチック類(廃プラ))

4)

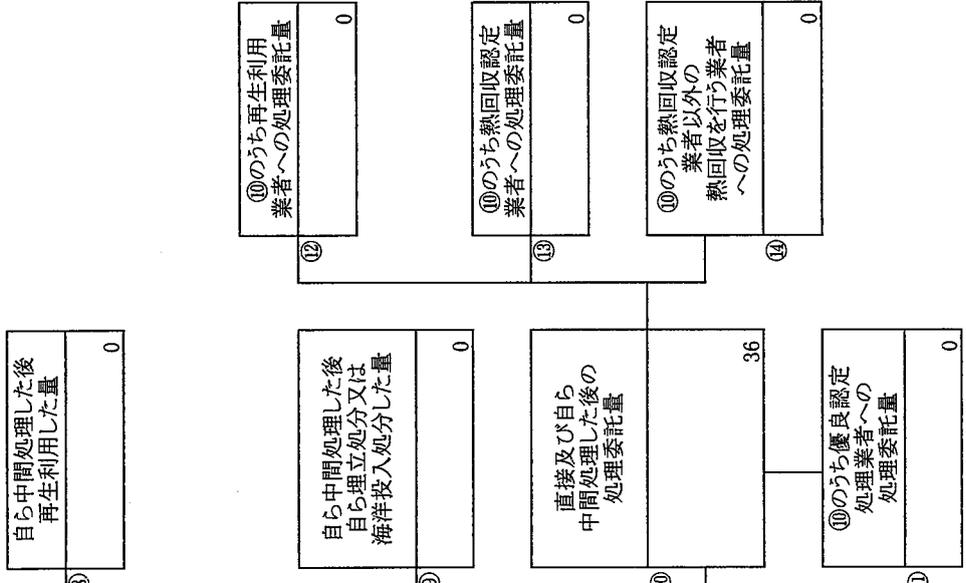
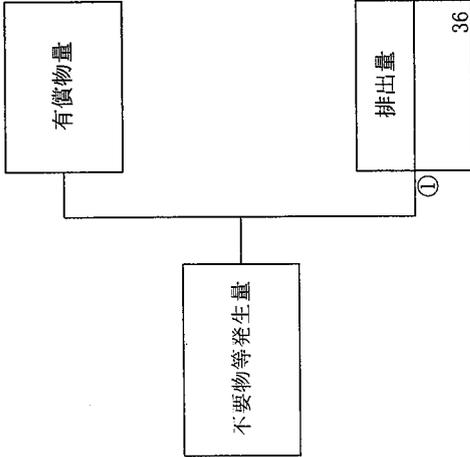


| 項目 | 実績値 |
|----------------------------|-----|
| ①排出量 | 316 |
| ②+⑧自ら再生利用を行った量 | 0 |
| ⑤自ら熱回収を行った量 | 0 |
| ⑦自ら中間処理により減量した量 | 0 |
| ③+④+⑥自ら埋立処分又は海洋投入処分を行った量 | 0 |
| ⑩全処理委託量 | 316 |
| ⑪優良認定処理業者への処理委託量 | 316 |
| ⑫再生利用業者への処理委託量 | 0 |
| ⑬熱回収認定業者への処理委託量 | 0 |
| ⑭熱回収認定業者以外の熱回収を行う業者への処理委託量 | 0 |

| | |
|----------------------------------|-----|
| ② 自ら直接再生利用した量 | 0 |
| ③ 自ら直接埋立処分又は海洋投入処分した量 | 0 |
| ④ 自ら中間処理した量 | 0 |
| ⑤ ④のうち熱回収を行った量 | 0 |
| ⑥ 自ら中間処理した後の残存量 | 0 |
| ⑦ 自ら中間処理により減量した量 | 0 |
| ⑧ 自ら中間処理した後再生利用した量 | 0 |
| ⑨ 自ら中間処理した後自ら埋立処分又は海洋投入処分した量 | 0 |
| ⑩ 直接及び自ら中間処理した後の処理委託量 | 316 |
| ⑪ ⑩のうち優良認定処理業者への処理委託量 | 316 |
| ⑫ ⑩のうち再生利用業者への処理委託量 | 0 |
| ⑬ ⑩のうち熱回収認定業者への処理委託量 | 0 |
| ⑭ ⑩のうち熱回収を行う業者以外の熱回収を行う業者への処理委託量 | 0 |

(産業廃棄物の種類：廃プラスチック類(複合廃プラ) 5)

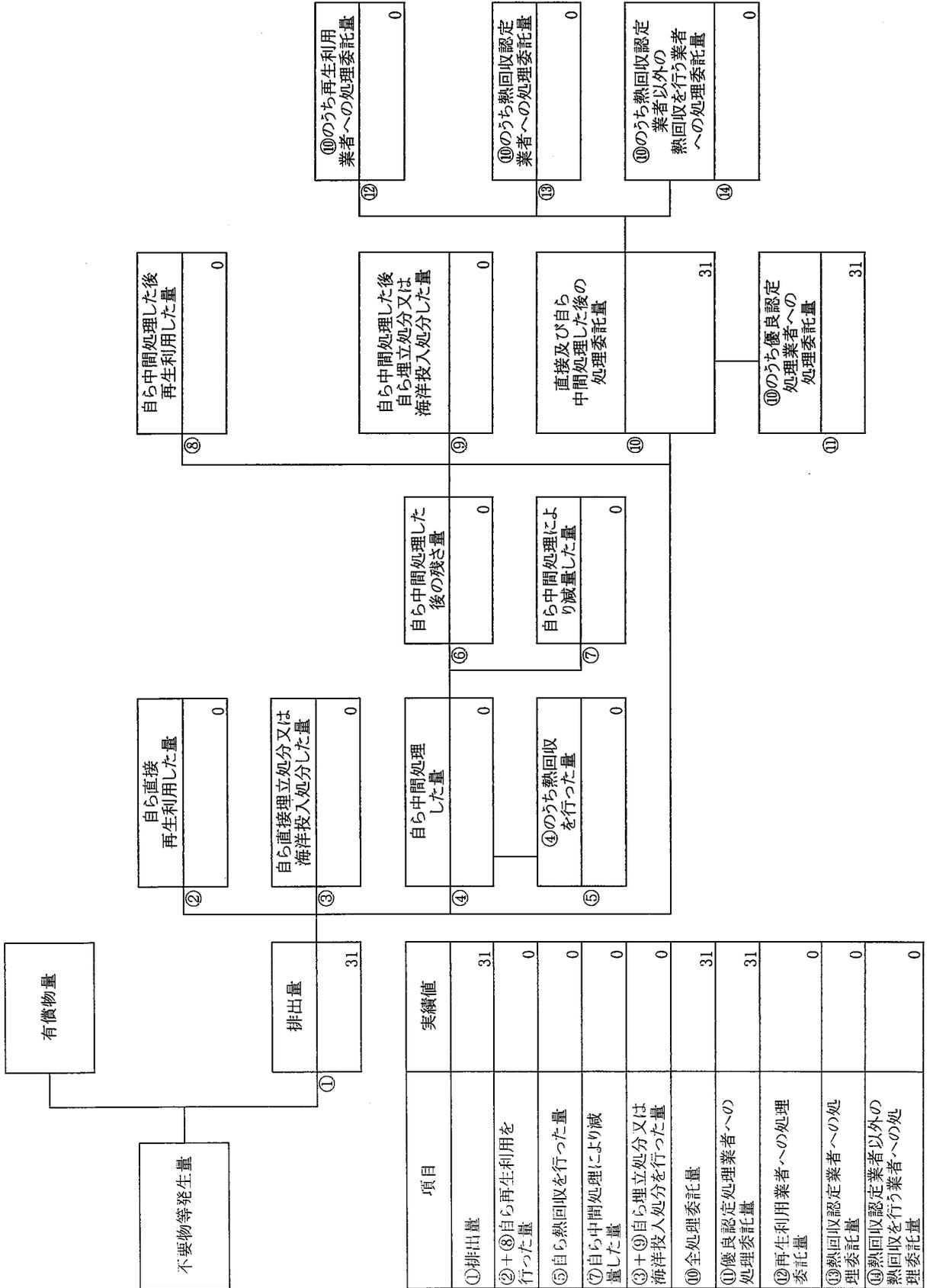
計画の実施状況



| 項目 | 実績値 |
|----------------------------|-----|
| ①排出量 | 36 |
| ②+③自ら再生利用を行った量 | 0 |
| ⑤自ら熱回収を行った量 | 0 |
| ⑦自ら中間処理により減量した量 | 0 |
| ③+④自ら埋立処分又は海洋投入処分を行った量 | 0 |
| ⑩全処理委託量 | 36 |
| ⑪優良認定処理業者への処理委託量 | 0 |
| ⑫再生利用業者への処理委託量 | 0 |
| ⑬熱回収認定業者への処理委託量 | 0 |
| ⑭熱回収認定業者以外の熱回収を行う業者への処理委託量 | 0 |

(産業廃棄物の種類: 木くず(集積場) 6)

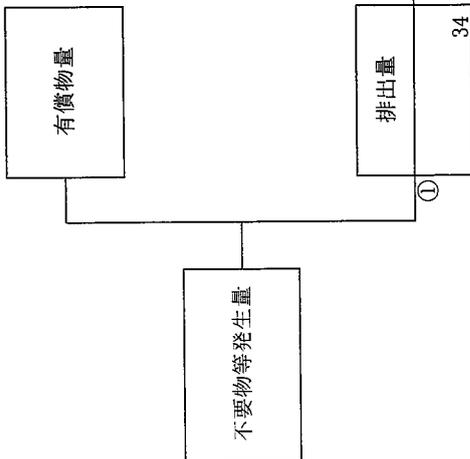
計画の実施状況



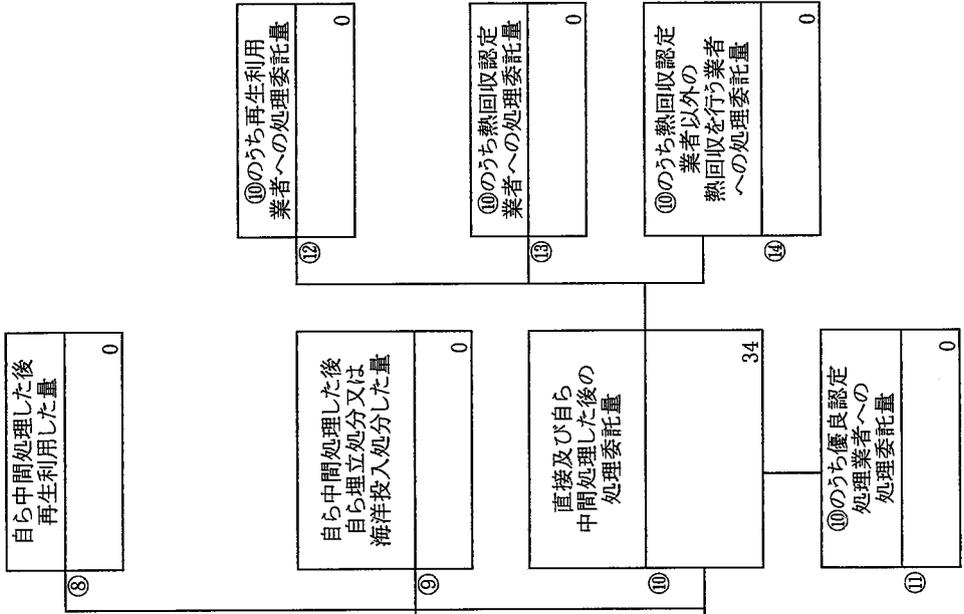
7)

(産業廃棄物の種類：木くず(パレット))

計画の実施状況

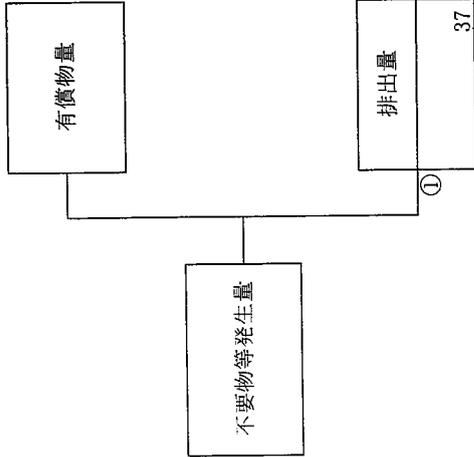


| 項目 | 実績値 |
|----------------------------|-----|
| ①排出量 | 34 |
| ②+③自ら再生利用を行った量 | 0 |
| ⑤自ら熱回収を行った量 | 0 |
| ⑦自ら中間処理により減量した量 | 0 |
| ③+④自ら埋立処分又は海洋投入処分を行った量 | 0 |
| ⑩全処理委託量 | 34 |
| ①優良認定処理業者への処理委託量 | 0 |
| ②再生利用業者への処理委託量 | 0 |
| ③熱回収認定業者への処理委託量 | 0 |
| ④熱回収認定業者以外の熱回収を行う業者への処理委託量 | 0 |



(産業廃棄物の種類: 木くず(パレット) 8)

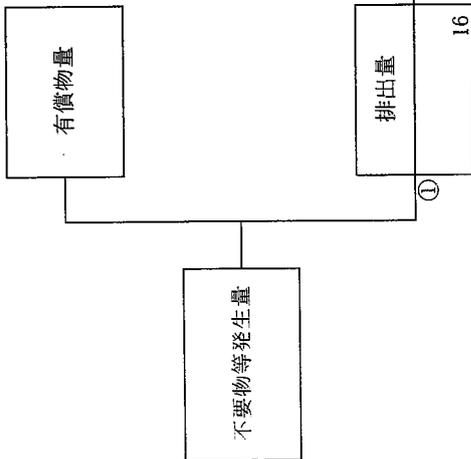
計画の実施状況



| 項目 | 実績値 |
|----------------------------|-----|
| ①排出量 | 37 |
| ②+⑧自ら再生利用を行った量 | 0 |
| ⑤自ら熱回収を行った量 | 0 |
| ⑦自ら中間処理により減量した量 | 0 |
| ③+⑥自ら埋立処分又は海洋投入処分を行った量 | 0 |
| ⑩全処理委託量 | 37 |
| ⑩優良認定処理業者への処理委託量 | 0 |
| ②再生利用業者への処理委託量 | 0 |
| ③熱回収認定業者への処理委託量 | 0 |
| ④熱回収認定業者以外の熱回収を行う業者への処理委託量 | 0 |

(産業廃棄物の種類：廃プラスチック類(硬質廃プラ) 9)

計画の実施状況



| 項目 | 実績値 |
|----------------------------|-----|
| ①排出量 | 16 |
| ②+③自ら再生利用を行った量 | 0 |
| ⑤自ら熱回収を行った量 | 0 |
| ⑦自ら中間処理により減量した量 | 0 |
| ③+④自ら埋立処分又は海洋投入処分を行った量 | 0 |
| ⑩全処理委託量 | 16 |
| ①優良認定処理業者への処理委託量 | 16 |
| ②再生利用業者への処理委託量 | 0 |
| ③熱回収認定業者への処理委託量 | 0 |
| ④熱回収認定業者以外の熱回収を行う業者への処理委託量 | 0 |

| | |
|-------------------|---|
| 自ら中間処理した後に再生利用した量 | 0 |
|-------------------|---|

| | |
|---------------------|---|
| 自ら直接埋立処分又は海洋投入処分した量 | 0 |
|---------------------|---|

| | |
|---------------|---|
| 自ら中間処理した後の残さ量 | 0 |
|---------------|---|

| | |
|-----------|---|
| 自ら中間処理した量 | 0 |
|-----------|---|

| | |
|----------------|---|
| 自ら中間処理により減量した量 | 0 |
|----------------|---|

| | |
|--------------|---|
| ④のうち熱回収を行った量 | 0 |
|--------------|---|

| | |
|-------------------|---|
| ⑩のうち再生利用業者への処理委託量 | 0 |
|-------------------|---|

| | |
|--------------------|---|
| ⑩のうち熱回収認定業者への処理委託量 | 0 |
|--------------------|---|

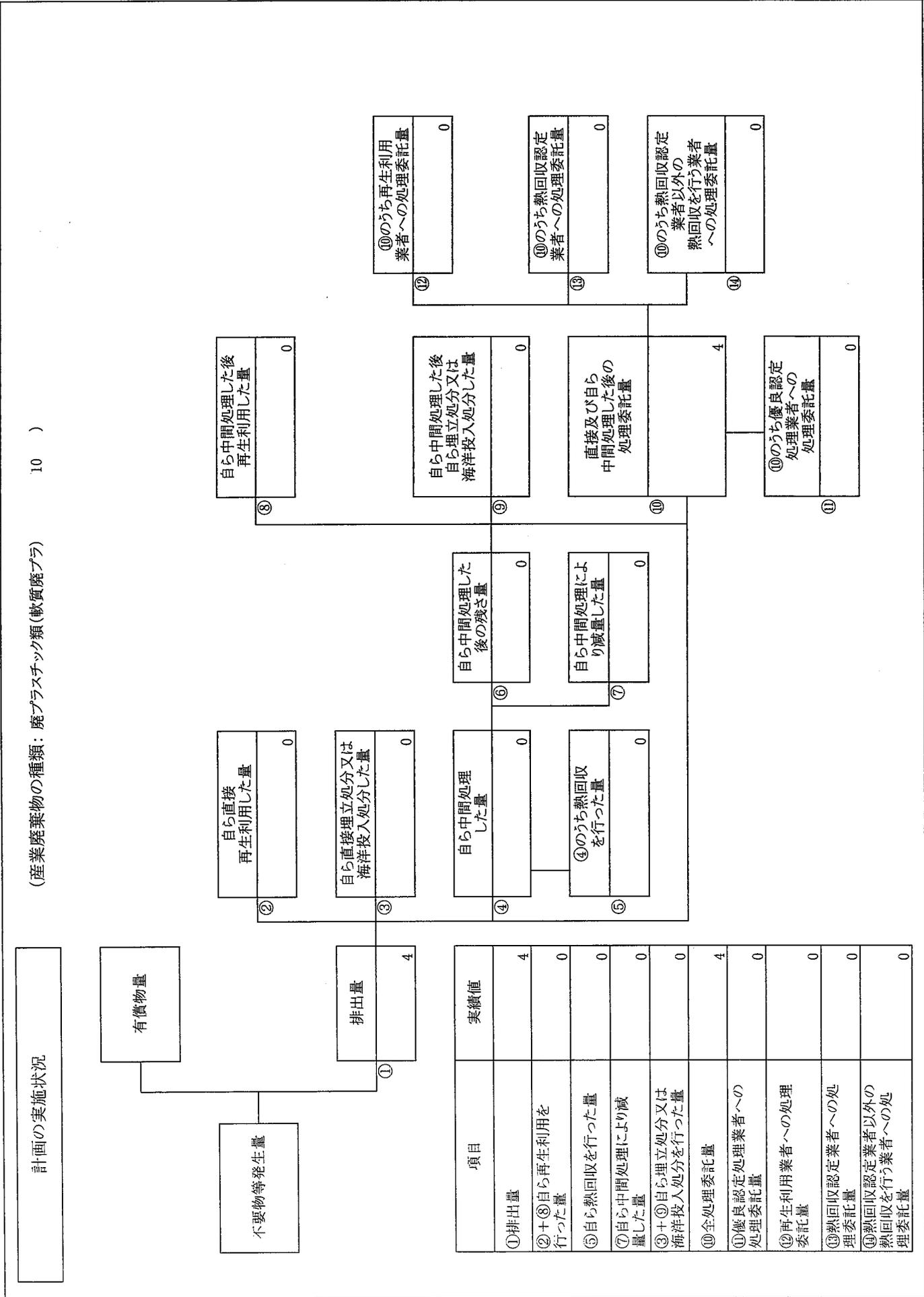
| | |
|-------------------------------|---|
| ⑩のうち熱回収認定業者以外の熱回収を行う業者への処理委託量 | 0 |
|-------------------------------|---|

| | |
|-----------------------------|---|
| 自ら中間処理した後に自ら埋立処分又は海洋投入処分した量 | 0 |
|-----------------------------|---|

| | |
|---------------------|----|
| 直接及び自ら中間処理した後の処理委託量 | 16 |
|---------------------|----|

| | |
|---------------------|----|
| ⑩のうち優良認定処理業者への処理委託量 | 16 |
|---------------------|----|

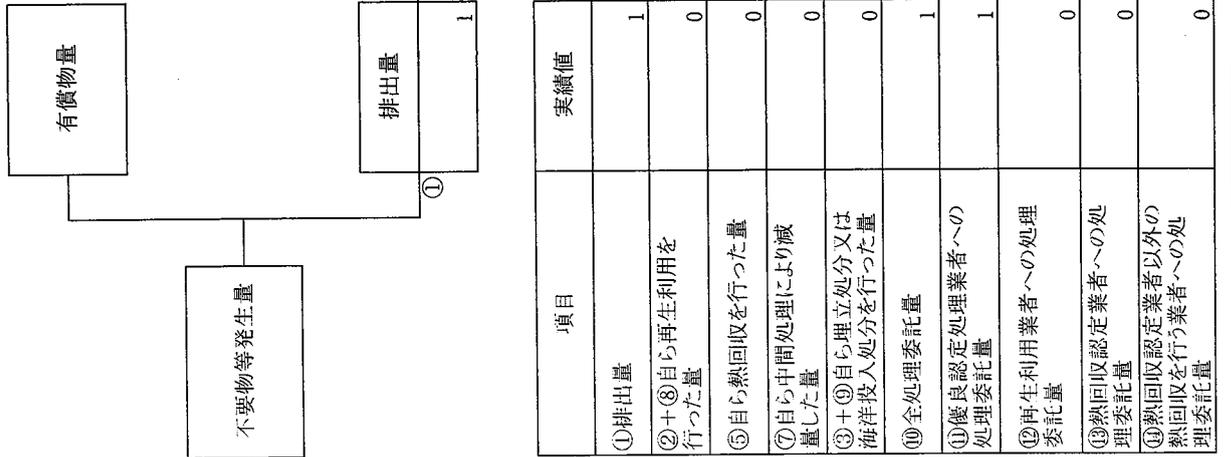
(産業廃棄物の種類：廃プラスチック類(軟質廃プラ))



| 項目 | 実績値 |
|----------------------------|-----|
| ①排出量 | 4 |
| ②+⑧自ら再生利用を行った量 | 0 |
| ⑤自ら熱回収を行った量 | 0 |
| ⑦自ら中間処理により減量した量 | 0 |
| ③+⑩自ら埋立処分又は海洋投入処分を行った量 | 0 |
| ⑩全処理委託量 | 4 |
| ①優良認定処理業者への処理委託量 | 0 |
| ②再生利用業者への処理委託量 | 0 |
| ③熱回収認定業者への処理委託量 | 0 |
| ④熱回収認定業者以外の熱回収を行う業者への処理委託量 | 0 |

(産業廃棄物の種類：蛍光灯)

計画の実施状況

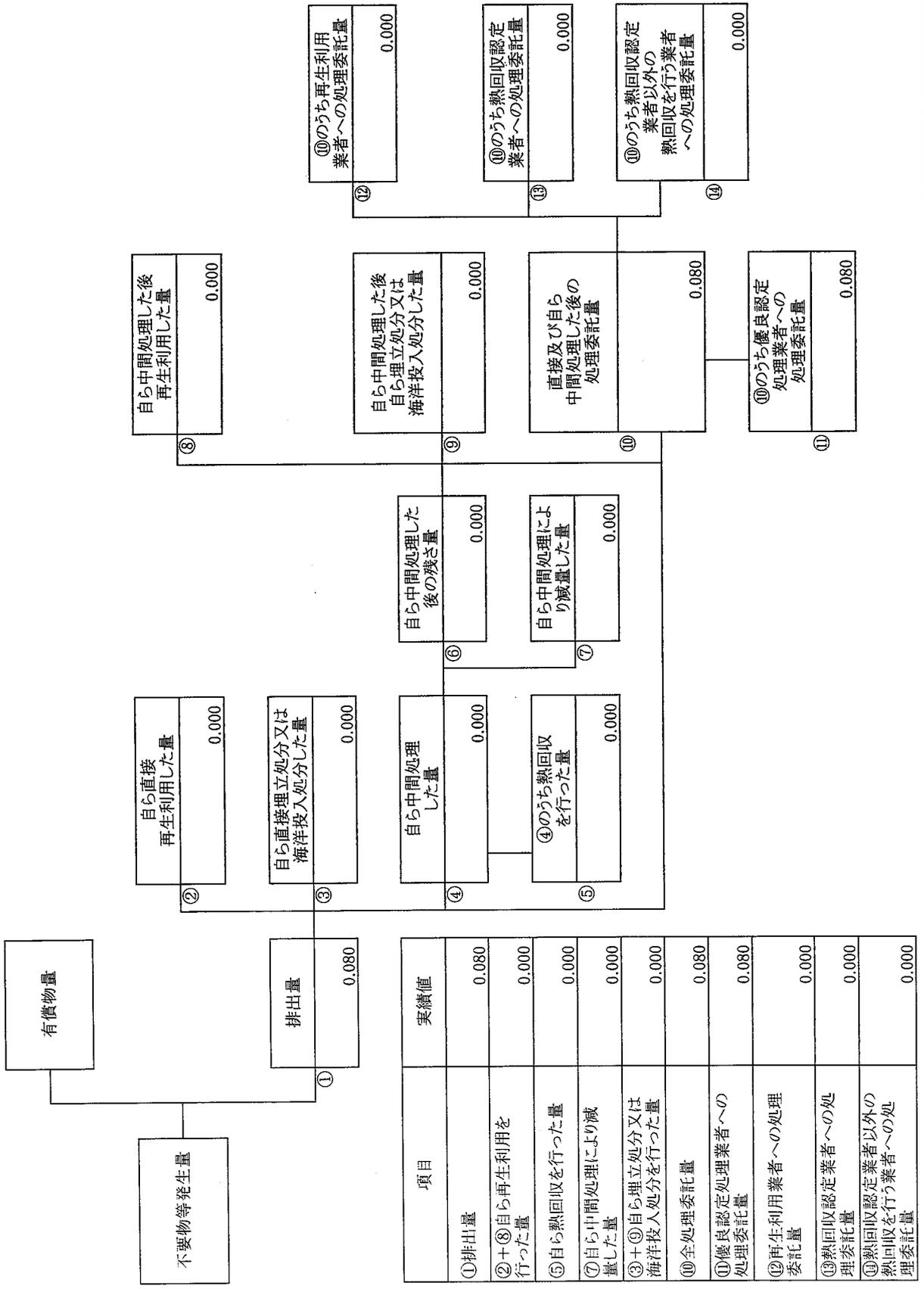


| | | |
|---|-------------------------------|---|
| ② | 自ら直接再生利用した量 | 0 |
| ③ | 自ら直接埋立処分又は海洋投入処分した量 | 0 |
| ④ | 自ら中間処理した量 | 0 |
| ⑤ | ④のうち熱回収を行った量 | 0 |
| ⑥ | 自ら中間処理した後の残存量 | 0 |
| ⑦ | 自ら中間処理した後の減量した量 | 0 |
| ⑧ | 自ら中間処理した後の再生利用した量 | 0 |
| ⑨ | 自ら中間処理した後の埋入処分又は海洋投入処分した量 | 0 |
| ⑩ | 直接及び自ら中間処理した後の処理委託量 | 1 |
| ⑪ | ⑩のうち優良認定処理業者への処理委託量 | 1 |
| ⑫ | ⑩のうち再生利用業者への処理委託量 | 0 |
| ⑬ | ⑩のうち熱回収認定業者への処理委託量 | 0 |
| ⑭ | ⑩のうち熱回収認定業者以外の熱回収を行う業者への処理委託量 | 0 |

計画の実施状況

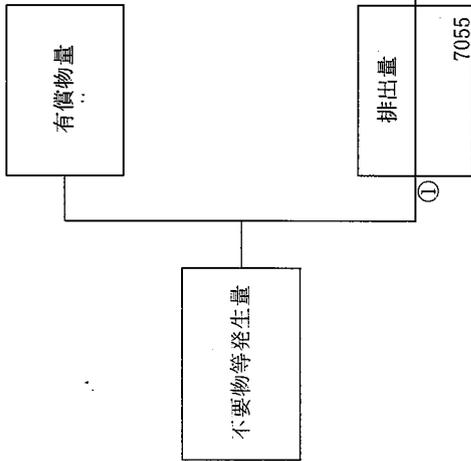
(産業廃棄物の種類: 乾電池)

12



(産業廃棄物の種類：汚泥(脱水汚泥))

計画の実施状況



| 項目 | 実績値 |
|----------------------------|------|
| ①排出量 | 7055 |
| ②+③自ら再生利用を行った量 | 0 |
| ⑤自ら熱回収を行った量 | 0 |
| ⑦自ら中間処理により減量した量 | 6632 |
| ③+⑤自ら埋立処分又は海洋投入処分を行った量 | 0 |
| ⑩全処理委託量 | 423 |
| ⑪優良認定処理業者への処理委託量 | 423 |
| ⑫再生利用業者への処理委託量 | 0 |
| ⑬熱回収認定業者への処理委託量 | 0 |
| ⑭熱回収認定業者以外の熱回収を行う業者への処理委託量 | 0 |

| | | |
|---|-------------------|---|
| ⑧ | 自ら中間処理した後の再生利用した量 | 0 |
|---|-------------------|---|

| | | |
|---|-------------------|---|
| ⑫ | ⑩のうち再生利用業者への処理委託量 | 0 |
|---|-------------------|---|

| | | |
|---|-----------------------------|---|
| ⑨ | 自ら中間処理した後の自ら埋立処分又は海洋投入処分した量 | 0 |
|---|-----------------------------|---|

| | | |
|---|--------------------|---|
| ⑬ | ⑩のうち熱回収認定業者への処理委託量 | 0 |
|---|--------------------|---|

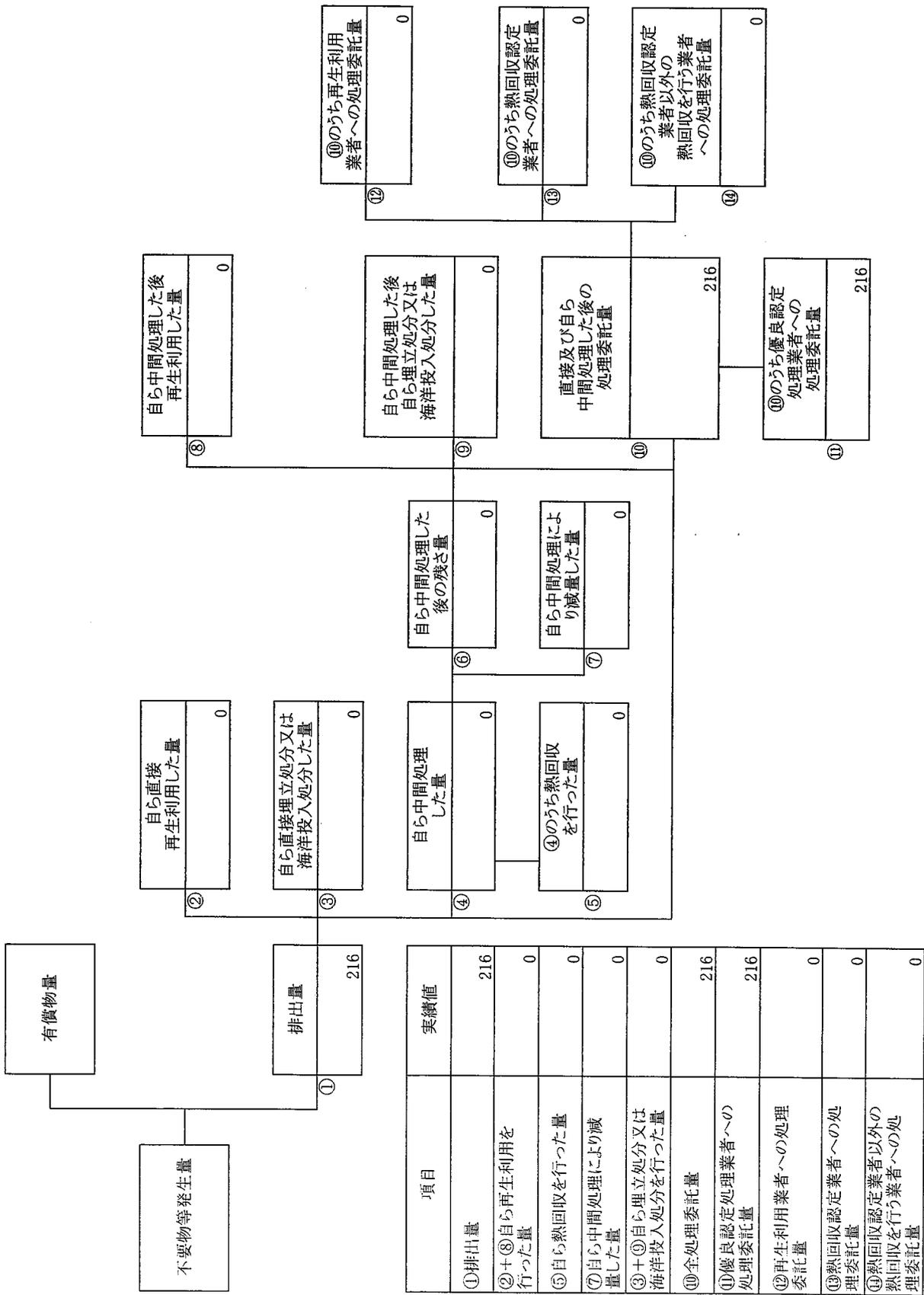
| | | |
|---|---------------------|-----|
| ⑩ | 直接及び自ら中間処理した後の処理委託量 | 423 |
|---|---------------------|-----|

| | | |
|---|-------------------------------|---|
| ⑭ | ⑩のうち熱回収認定業者以外の熱回収を行う業者への処理委託量 | 0 |
|---|-------------------------------|---|

| | | |
|---|---------------------|-----|
| ⑪ | ⑩のうち優良認定処理業者への処理委託量 | 423 |
|---|---------------------|-----|

(産業廃棄物の種類：汚泥(塗装工場))

計画の実施状況



⑧ 自ら中間処理した後再生利用した量
0

⑫ ⑩のうち再生利用業者への処理委託量
0

⑨ 自ら中間処理した後自ら埋立処分又は海洋投入処分した量
0

⑬ ⑩のうち熱回収認定業者への処理委託量
0

⑩ 直接及び自ら中間処理した後の処理委託量
216

⑭ ⑩のうち熱回収認定業者以外の熱回収を行う業者への処理委託量
0

⑪ ⑩のうち優良認定処理業者への処理委託量
216

② 自ら直接再生利用した量
0

③ 自ら直接埋立処分又は海洋投入処分した量
0

⑥ 自ら中間処理した後の残存量
0

⑦ 自ら中間処理により減量した量
0

④ 自ら中間処理した量
0

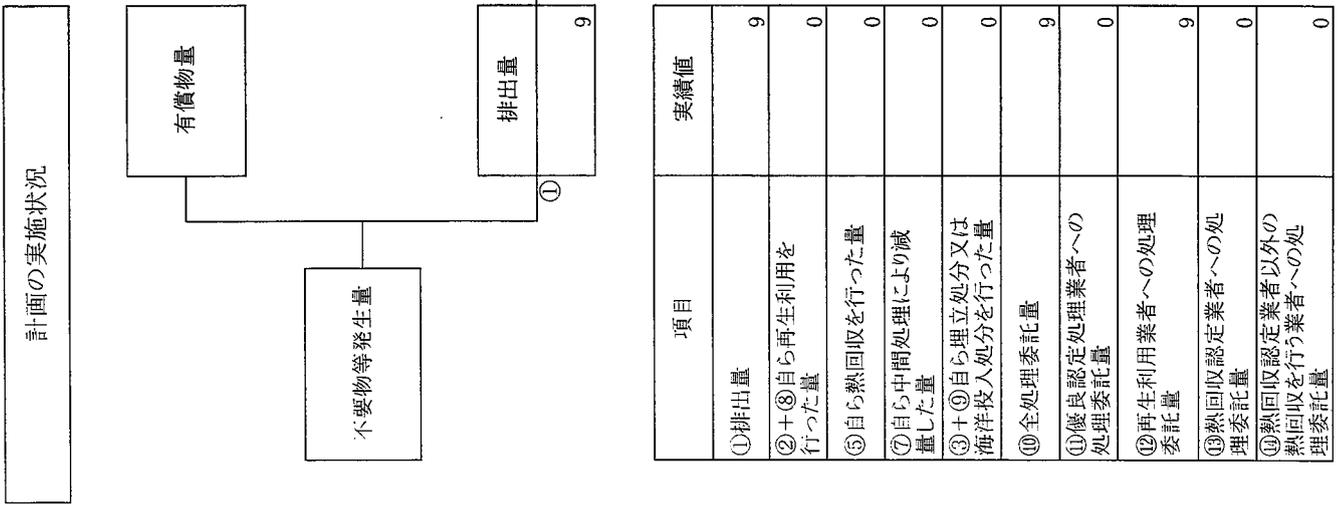
⑤ ④のうち熱回収を行った量
0

有償物量

① 排出量
216

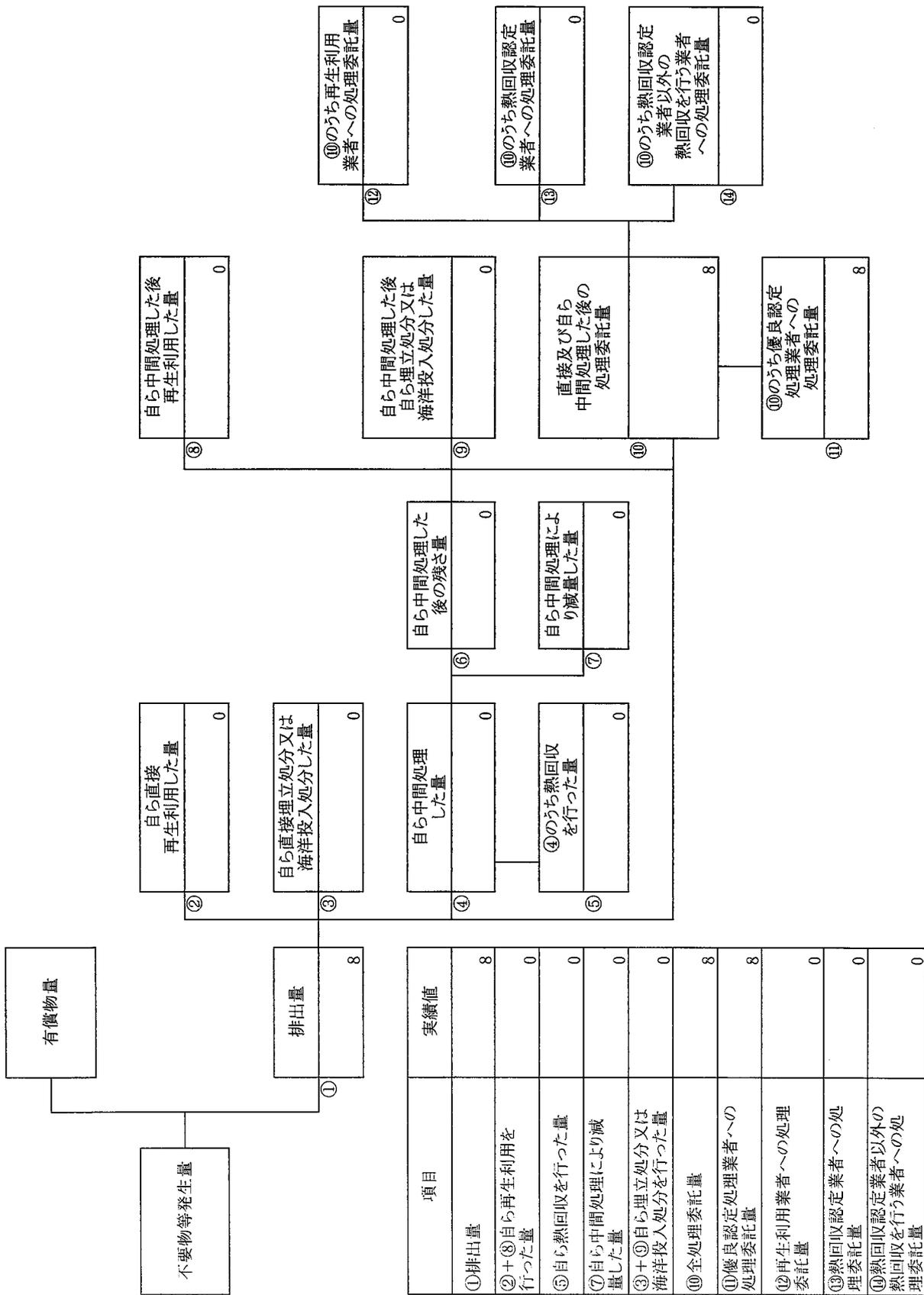
不要物等発生量

| 項目 | 実績値 |
|----------------------------|-----|
| ①排出量 | 216 |
| ②+⑧自ら再生利用を行った量 | 0 |
| ⑤自ら熱回収を行った量 | 0 |
| ⑦自ら中間処理により減量した量 | 0 |
| ③+⑩自ら埋立処分又は海洋投入処分を行った量 | 0 |
| ⑩全処理委託量 | 216 |
| ⑪優良認定処理業者への処理委託量 | 216 |
| ⑫再生利用業者への処理委託量 | 0 |
| ⑬熱回収認定業者への処理委託量 | 0 |
| ⑭熱回収認定業者以外の熱回収を行う業者への処理委託量 | 0 |



(産業廃棄物の種類：汚泥(塗装工場))

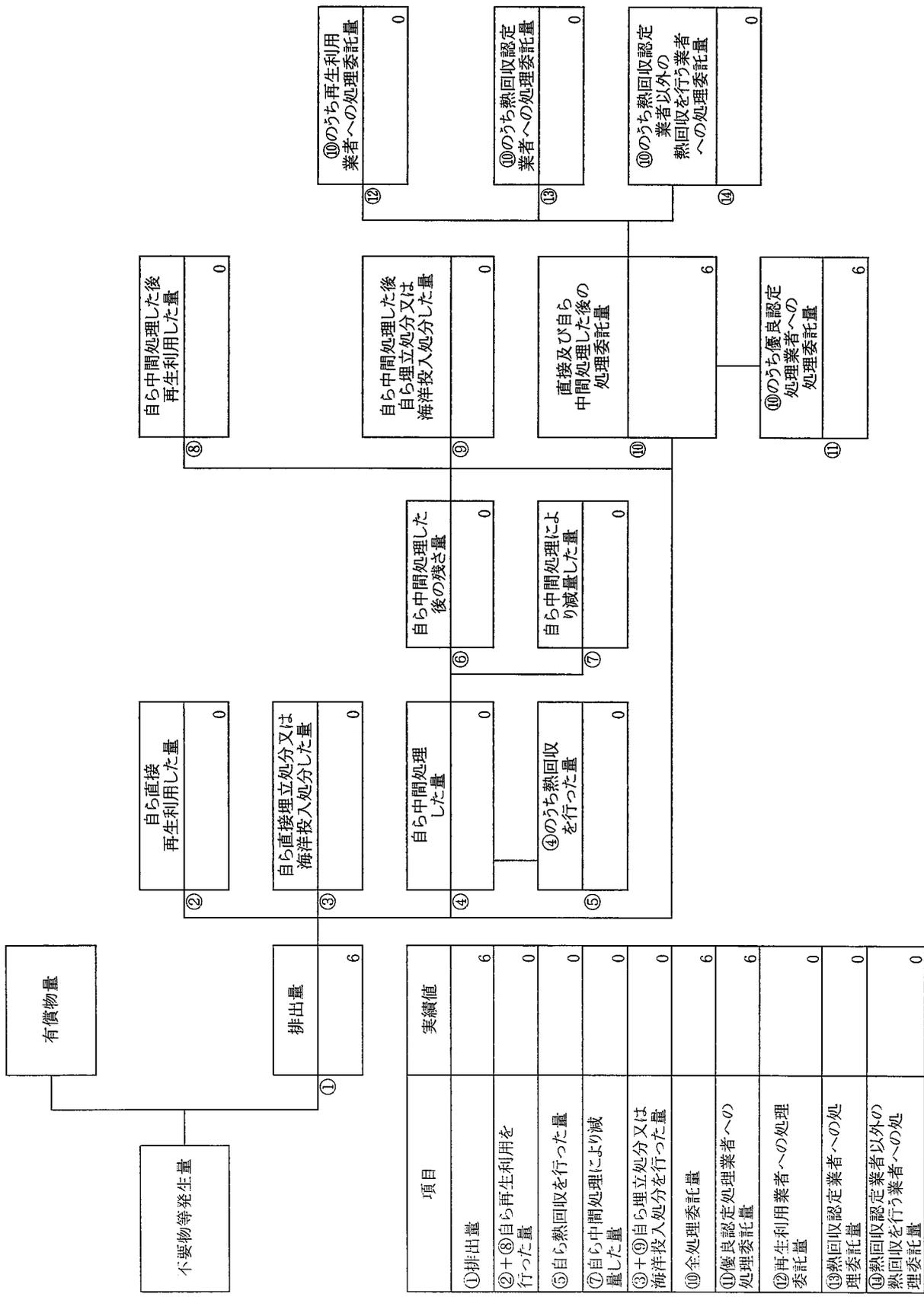
計画の実施状況



計画の実施状況

(産業廃棄物の種類：汚泥(塗装工場))

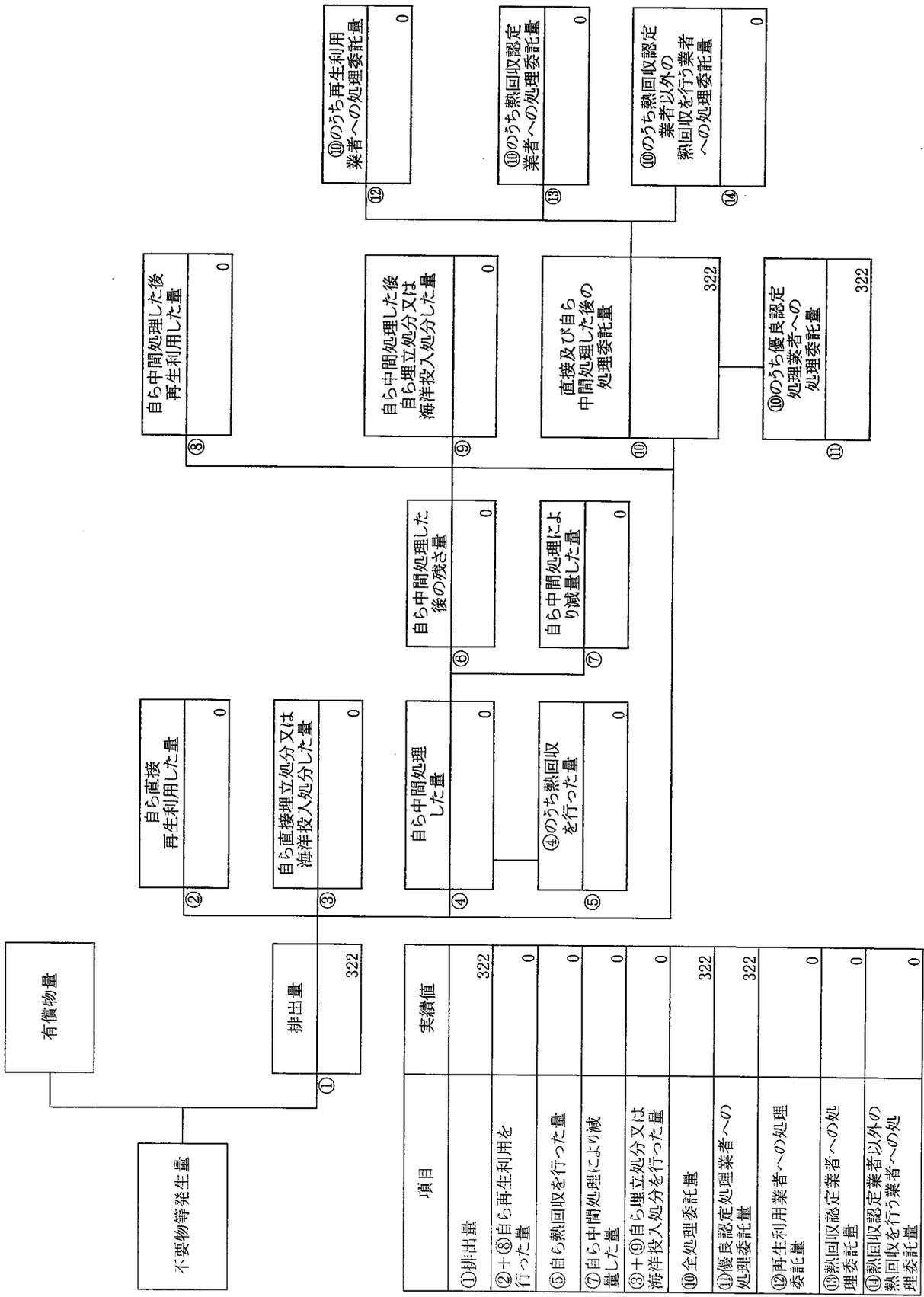
18 t



| 項目 | 実績値 |
|----------------------------|-----|
| ①排出量 | 6 |
| ②+⑧自ら再生利用を行った量 | 0 |
| ⑤自ら熱回収を行った量 | 0 |
| ⑦自ら中間処理により減量した量 | 0 |
| ③+⑨自ら埋立処分又は海洋投入処分を行った量 | 0 |
| ⑩全処理委託量 | 6 |
| ⑪優良認定処理業者への処理委託量 | 6 |
| ⑫再生利用業者への処理委託量 | 0 |
| ⑬熱回収認定業者への処理委託量 | 0 |
| ⑭熱回収認定業者以外の熱回収を行う業者への処理委託量 | 0 |

(産業廃棄物の種類：汚泥(塗装乾燥))

計画の実施状況

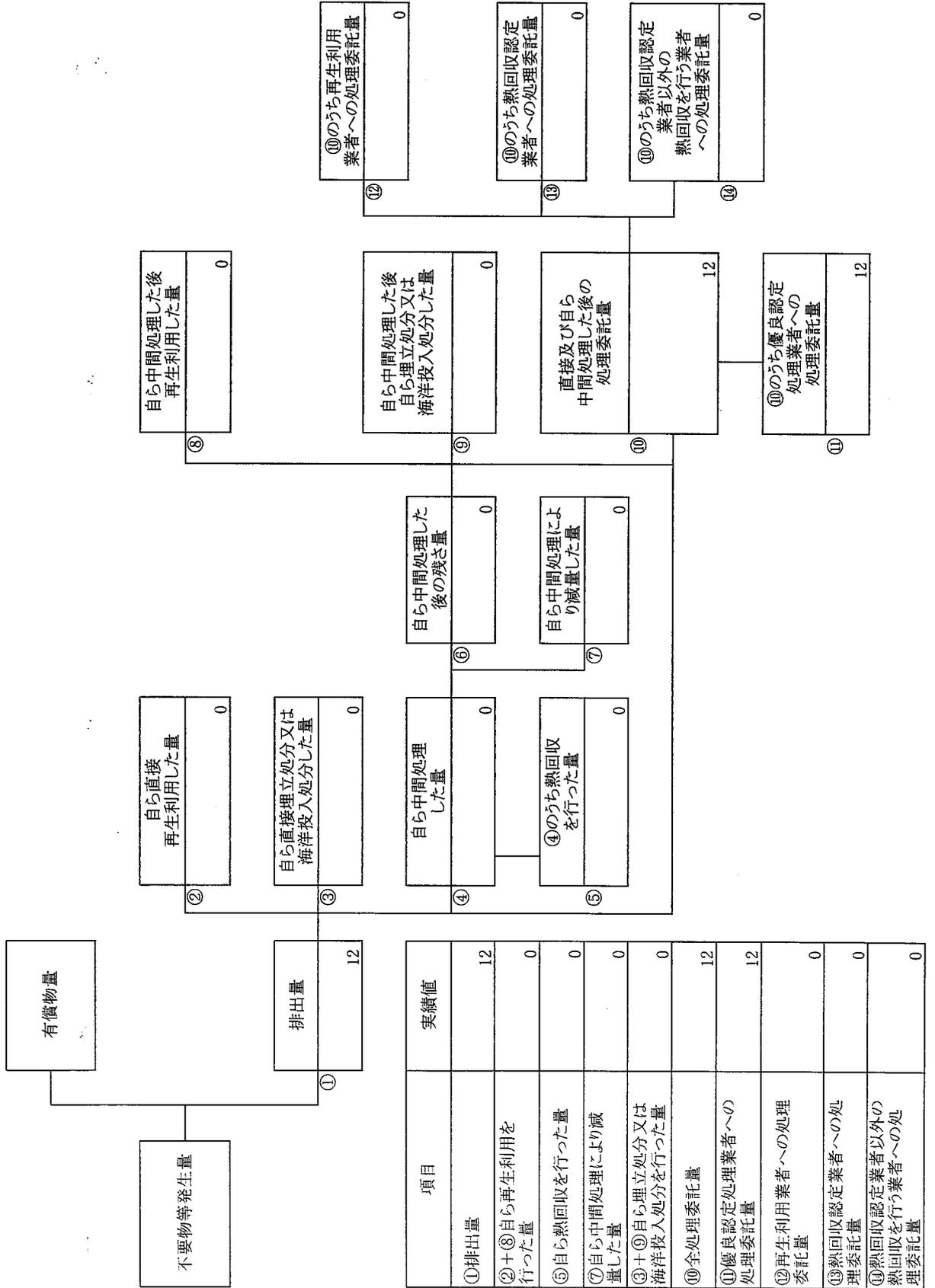


| 項目 | 実績値 |
|----------------------------|-----|
| ①排出量 | 322 |
| ②+③自ら再生利用を行った量 | 0 |
| ⑤自ら熱回収を行った量 | 0 |
| ⑦自ら中間処理により減量した量 | 0 |
| ③+④自ら埋立処分又は海洋投入処分を行った量 | 0 |
| ⑩全処理委託量 | 322 |
| ⑪優良認定処理業者への処理委託量 | 322 |
| ⑫再生利用業者への処理委託量 | 0 |
| ⑬熱回収認定業者への処理委託量 | 0 |
| ⑭熱回収認定業者以外の熱回収を行う業者への処理委託量 | 0 |

計画の実施状況

(産業廃棄物の種類：汚泥(塗装 油水分離))

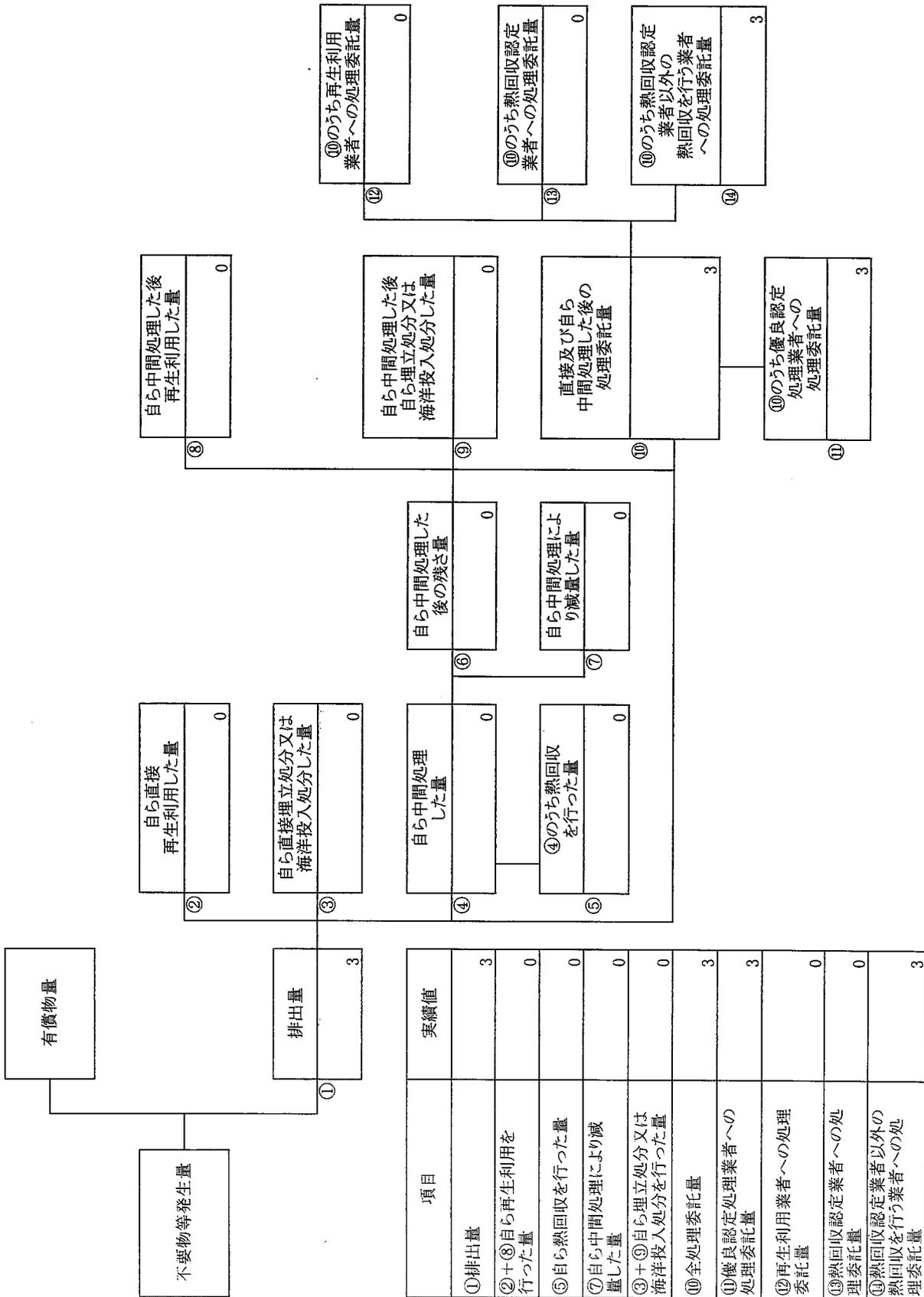
21)



| 項目 | 実績値 |
|----------------------------|-----|
| ①排出量 | 12 |
| ②+⑧自ラ再生利用を行った量 | 0 |
| ⑤自ラ熱回収を行った量 | 0 |
| ⑦自ラ中間処理により減量した量 | 0 |
| ③+⑨自ラ埋立処分又は海洋投入処分を行った量 | 0 |
| ⑩全処理委託量 | 12 |
| ⑪優良認定処理業者への処理委託量 | 12 |
| ⑫再生利用業者への処理委託量 | 0 |
| ⑬熱回収認定業者への処理委託量 | 0 |
| ⑭熱回収認定業者以外の熱回収を行う業者への処理委託量 | 0 |

(産業廃棄物の種類：鉱物系廃油(エマルジョン))

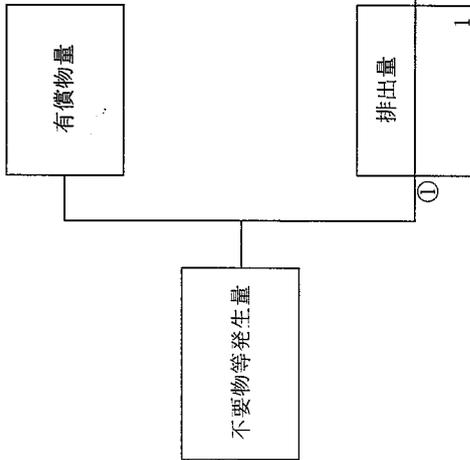
計画の実施状況



| 項目 | 実績値 |
|----------------------------|-----|
| ①排出量 | 3 |
| ②+⑧自ら再生利用を行った量 | 0 |
| ⑤自ら熱回収を行った量 | 0 |
| ⑦自ら中間処理により減量した量 | 0 |
| ③+④自ら埋立処分又は海洋投入処分を行った量 | 0 |
| ⑩全処理委託量 | 3 |
| ⑩優良認定処理業者への処理委託量 | 3 |
| ⑩再生利用業者への処理委託量 | 0 |
| ⑩熱回収認定業者への処理委託量 | 0 |
| ⑩熱回収認定業者以外の熱回収を行う業者への処理委託量 | 3 |

(産業廃棄物の種類： 鉱物系廃油 (油水分離))

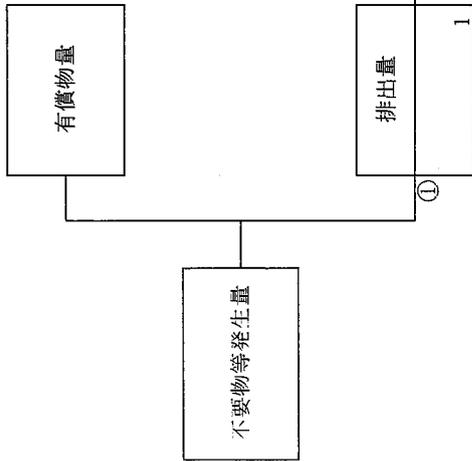
計画の実施状況



| 項目 | 実績値 |
|-------------------------------|-----|
| ①排出量 | 1 |
| ②+③自ら再生利用を行った量 | 0 |
| ⑤自ら熱回収を行った量 | 0 |
| ⑦自ら中間処理により減量した量 | 0 |
| ③+⑤自ら埋立処分又は海洋投入処分を行った量 | 0 |
| ⑩全処理委託量 | 1 |
| ⑩優良認定処理業者への処理委託量 | 1 |
| ⑩再生利用業者への処理委託量 | 0 |
| ⑩熱回収認定業者への処理委託量 | 0 |
| ⑩熱回収認定業者以外の業者へ熱回収を行う業者への処理委託量 | 0 |

(産業廃棄物の種類：固形油)

計画の実施状況



| 項目 | 実績値 |
|----------------------------|-----|
| ①排出量 | 1 |
| ②+⑧自ら再生利用を行った量 | 0 |
| ⑤自ら熱回収を行った量 | 0 |
| ⑦自ら中間処理により減量した量 | 0 |
| ③+⑨自ら埋立処分又は海洋投入処分を行った量 | 0 |
| ⑩全処理委託量 | 1 |
| ⑪優良認定処理業者への処理委託量 | 1 |
| ⑫再生利用業者への処理委託量 | 0 |
| ⑬熱回収認定業者への処理委託量 | 0 |
| ⑭熱回収認定業者以外の熱回収を行う業者への処理委託量 | 0 |

| | |
|-------------|---|
| 自ら直接再生利用した量 | 0 |
|-------------|---|

| | |
|---------------------|---|
| 自ら直接埋立処分又は海洋投入処分した量 | 0 |
|---------------------|---|

| | |
|-----------|---|
| 自ら中間処理した量 | 0 |
|-----------|---|

| | |
|--------------|---|
| ④のうち熱回収を行った量 | 0 |
|--------------|---|

| | |
|---------------|---|
| 自ら中間処理した後の残さ量 | 0 |
|---------------|---|

| | |
|----------------|---|
| 自ら中間処理により減量した量 | 0 |
|----------------|---|

| | |
|------------------|---|
| 自ら中間処理した後再生利用した量 | 0 |
|------------------|---|

| | |
|--------------------------|---|
| 自ら中間処理した後埋立処分又は海洋投入処分した量 | 0 |
|--------------------------|---|

| | |
|---------------------|---|
| 直接及び自ら中間処理した後の処理委託量 | 1 |
|---------------------|---|

| | |
|---------------------|---|
| ⑩のうち優良認定処理業者への処理委託量 | 1 |
|---------------------|---|

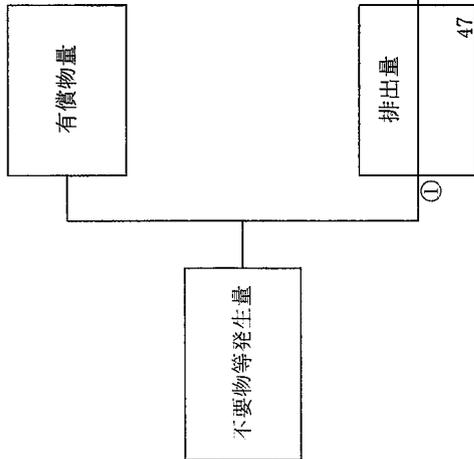
| | |
|-------------------|---|
| ⑩のうち再生利用業者への処理委託量 | 0 |
|-------------------|---|

| | |
|--------------------|---|
| ⑩のうち熱回収認定業者への処理委託量 | 0 |
|--------------------|---|

| | |
|-------------------------------|---|
| ⑩のうち熱回収認定業者以外の熱回収を行う業者への処理委託量 | 0 |
|-------------------------------|---|

(産業廃棄物の種類： 鉱物系廃油 (油水分離)) 25)

計画の実施状況



| 項目 | 実績値 |
|-------------------------------|-----|
| ①排出量 | 47 |
| ②+③自ら再生利用を行った量 | 0 |
| ⑤自ら熱回収を行った量 | 0 |
| ⑦自ら中間処理により減量した量 | 0 |
| ③+④自ら埋立処分又は海洋投入処分を行った量 | 0 |
| ⑩全処理委託量 | 47 |
| ①優良認定処理業者への処理委託量 | 47 |
| ②再生利用業者への処理委託量 | 0 |
| ③熱回収認定業者への処理委託量 | 0 |
| ④熱回収認定業者以外の業者へ熱回収を行う業者への処理委託量 | 0 |

| | |
|-------------|---|
| 自ら直接再生利用した量 | 0 |
|-------------|---|

| | |
|---------------------|---|
| 自ら直接埋立処分又は海洋投入処分した量 | 0 |
|---------------------|---|

| | |
|-----------|---|
| 自ら中間処理した量 | 0 |
|-----------|---|

| | |
|--------------|---|
| ④のうち熱回収を行った量 | 0 |
|--------------|---|

| | |
|-------------------|---|
| 自ら中間処理した後の再生利用した量 | 0 |
|-------------------|---|

| | |
|---------------------------|---|
| 自ら中間処理した後の埋立処分又は海洋投入処分した量 | 0 |
|---------------------------|---|

| | |
|---------------------|----|
| 直接及び自ら中間処理した後の処理委託量 | 47 |
|---------------------|----|

| | |
|---------------------|----|
| ⑩のうち優良認定処理業者への処理委託量 | 47 |
|---------------------|----|

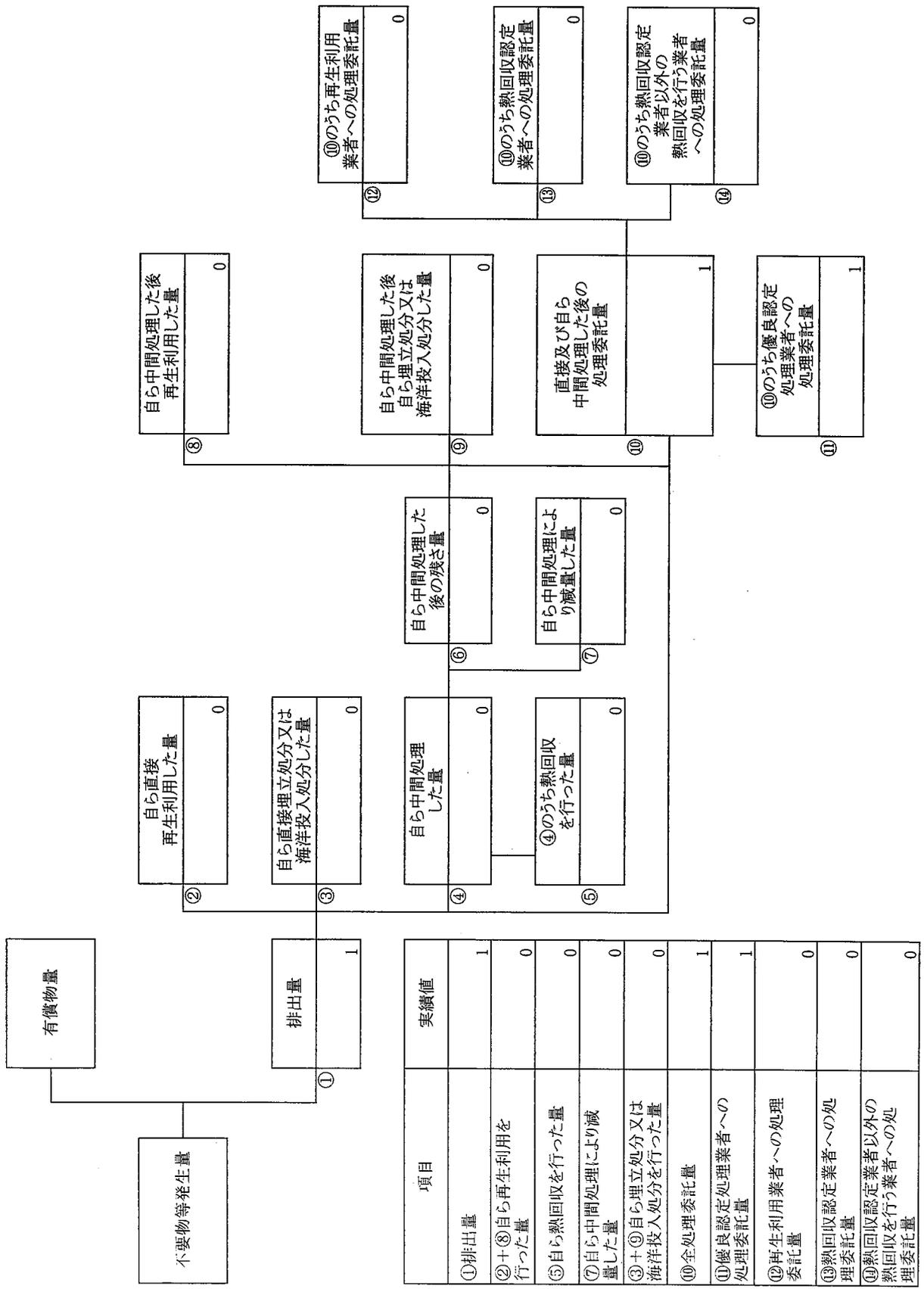
| | |
|-------------------|---|
| ⑩のうち再生利用業者への処理委託量 | 0 |
|-------------------|---|

| | |
|--------------------|---|
| ⑩のうち熱回収認定業者への処理委託量 | 0 |
|--------------------|---|

| | |
|----------------------------------|---|
| ⑩のうち熱回収認定業者以外の業者へ熱回収を行う業者への処理委託量 | 0 |
|----------------------------------|---|

計画の実施状況

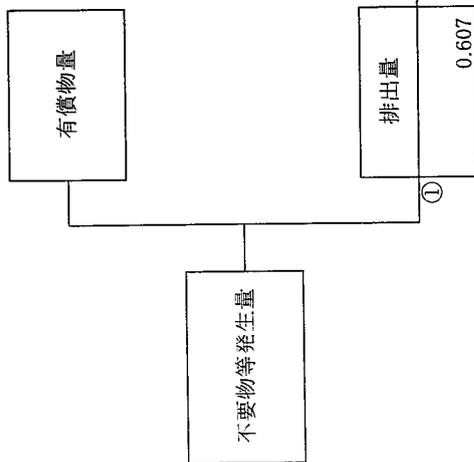
(産業廃棄物の種類：廃プラスチック)



| 項目 | 実績値 |
|----------------------------|-----|
| ①排出量 | 1 |
| ②+⑧自ら再生利用を行った量 | 0 |
| ⑤自ら熱回収を行った量 | 0 |
| ⑦自ら中間処理により減量した量 | 0 |
| ③+⑤自ら埋立処分又は海洋投入処分を行った量 | 0 |
| ⑩全処理委託量 | 1 |
| ⑪優良認定処理業者への処理委託量 | 1 |
| ⑫再生利用業者への処理委託量 | 0 |
| ⑬熱回収認定業者への処理委託量 | 0 |
| ⑭熱回収認定業者以外の熱回収を行う業者への処理委託量 | 0 |

(産業廃棄物の種類：鉱物系廃油(焼却))

計画の実施状況



| | |
|-------------|-------|
| 自ら直接再生利用した量 | 0.000 |
|-------------|-------|

| | |
|---------------------|-------|
| 自ら直接埋立処分又は海洋投入処分した量 | 0.000 |
|---------------------|-------|

| | |
|-----------|-------|
| 自ら中間処理した量 | 0.000 |
|-----------|-------|

| | |
|--------------|-------|
| ④のうち熱回収を行った量 | 0.000 |
|--------------|-------|

| | |
|---------------|-------|
| 自ら中間処理した後の残さ量 | 0.000 |
|---------------|-------|

| | |
|----------------|-------|
| 自ら中間処理による減量した量 | 0.000 |
|----------------|-------|

| | |
|------------------|-------|
| 自ら中間処理した後再生利用した量 | 0.000 |
|------------------|-------|

| | |
|----------------------------|-------|
| 自ら中間処理した後自ら埋立処分又は海洋投入処分した量 | 0.000 |
|----------------------------|-------|

| | |
|---------------------|-------|
| 直接及び自ら中間処理した後の処理委託量 | 0.607 |
|---------------------|-------|

| | |
|---------------------|-------|
| ⑩のうち優良認定処理業者への処理委託量 | 0.607 |
|---------------------|-------|

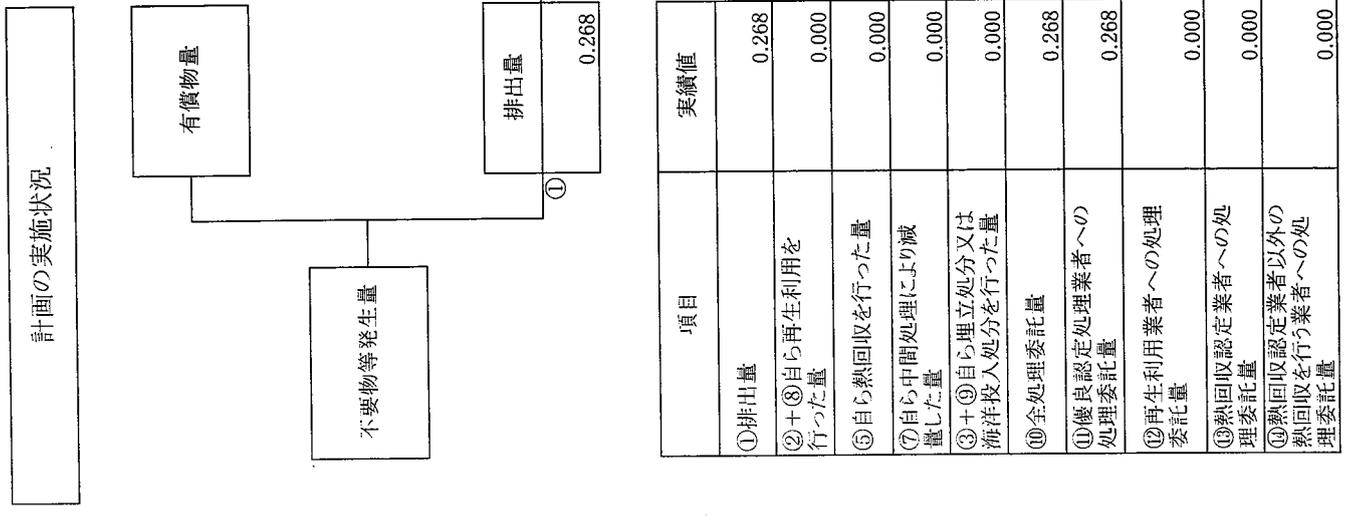
| | |
|-------------------|-------|
| ⑩のうち再生利用業者への処理委託量 | 0.000 |
|-------------------|-------|

| | |
|--------------------|-------|
| ⑩のうち熱回収認定業者への処理委託量 | 0.000 |
|--------------------|-------|

| | |
|-------------------------------|-------|
| ⑩のうち熱回収認定業者以外の熱回収を行う業者への処理委託量 | 0.000 |
|-------------------------------|-------|

| 項目 | 実績値 |
|----------------------------|-------|
| ①排出量 | 0.607 |
| ②+③自ら再生利用を行った量 | 0.000 |
| ⑤自ら熱回収を行った量 | 0.000 |
| ⑦自ら中間処理により減量した量 | 0.000 |
| ③+④+⑤自ら埋立処分又は海洋投入処分を行った量 | 0.000 |
| ⑩全処理委託量 | 0.607 |
| ⑩優良認定処理業者への処理委託量 | 0.607 |
| ⑩再生利用業者への処理委託量 | 0.000 |
| ⑩熱回収認定業者への処理委託量 | 0.000 |
| ⑩熱回収認定業者以外の熱回収を行う業者への処理委託量 | 0.000 |

(産業廃棄物の種類：汚泥(焼却))



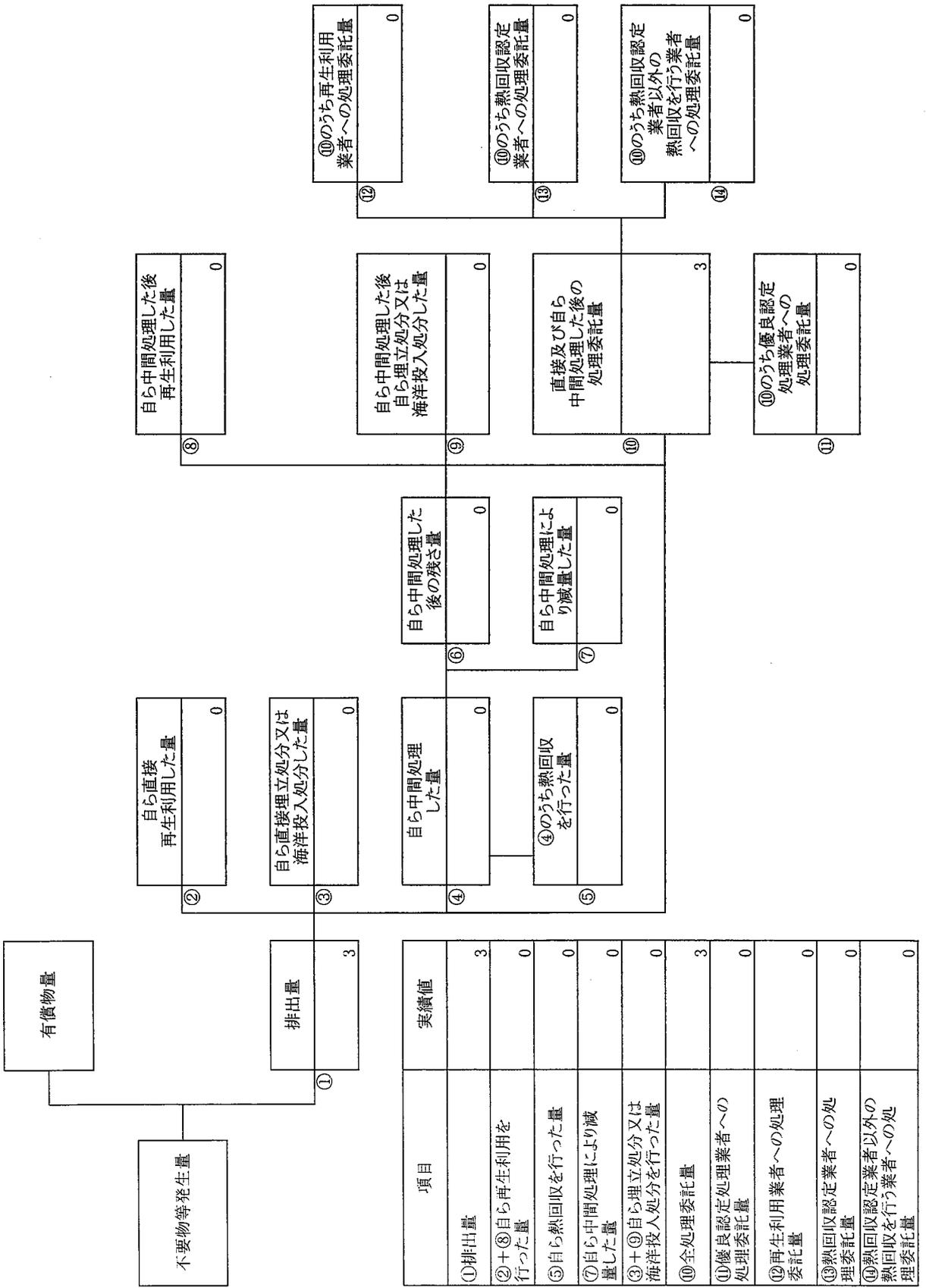
| 項目 | 実績値 |
|----------------------------|-------|
| ①排出量 | 0.268 |
| ②+⑧自ら再生利用を行った量 | 0.000 |
| ⑤自ら熱回収を行った量 | 0.000 |
| ⑦自ら中間処理により減量した量 | 0.000 |
| ③+⑩自ら埋立処分又は海洋投入処分を行った量 | 0.000 |
| ⑩全処理委託量 | 0.268 |
| ⑪優良認定処理業者への処理委託量 | 0.268 |
| ⑫再生利用業者への処理委託量 | 0.000 |
| ⑬熱回収認定業者への処理委託量 | 0.000 |
| ⑭熱回収認定業者以外の熱回収を行う業者への処理委託量 | 0.000 |

| | | |
|--------------------------------|--------------------------------|--|
| ② 自ら直接再生利用した量 0.000 | ⑧ 自ら中間処理した後再生利用した量 0.000 | ⑫ ⑩のうち再生利用業者への処理委託量 0.000 |
| ③ 自ら直接埋立処分又は海洋投入処分した量 0.000 | ⑤ 自ら中間処理した後の残さ量 0.000 | ⑬ ⑩のうち熱回収認定業者への処理委託量 0.000 |
| ④ 自ら中間処理した量 0.000 | ⑦ 自ら中間処理により減量した量 0.000 | ⑭ ⑩のうち熱回収認定業者以外の熱回収を行う業者への処理委託量 0.000 |
| ⑤ ④のうち熱回収を行った量 0.000 | ⑨ 直接及び自ら中間処理した後の処理委託量 0.268 | ⑪ ⑩のうち優良認定処理業者への処理委託量 0.268 |

計画の実施状況

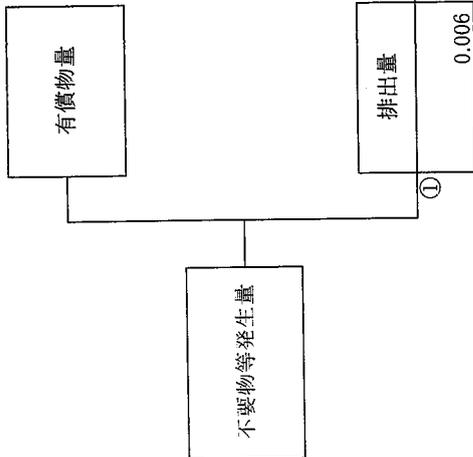
(産業廃棄物の種類：廃アルカリ)

29)

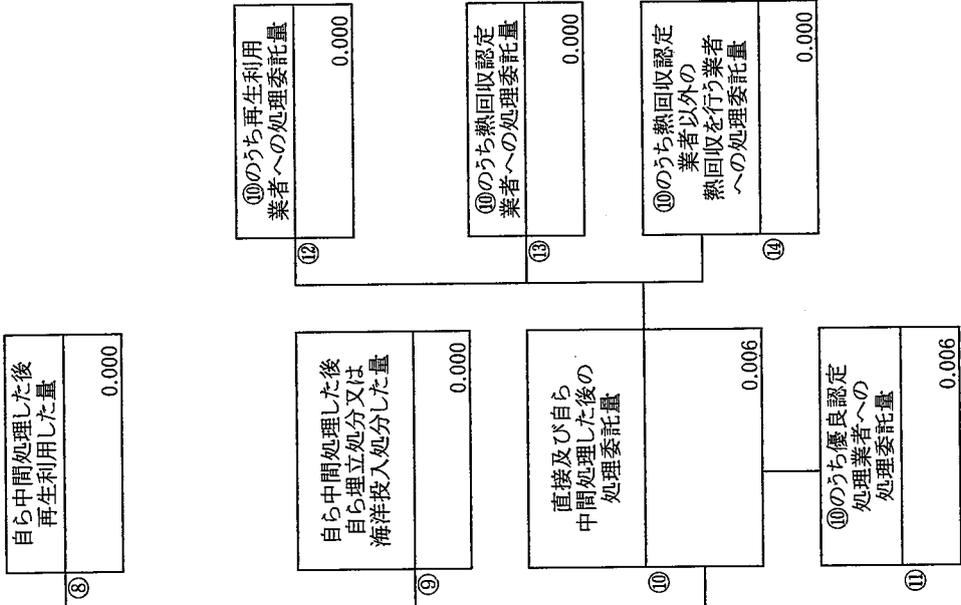


(産業廃棄物の種類：廃酸)

計画の実施状況



| 項目 | 実績値 |
|------------------------|-------|
| ①排出量 | 0.006 |
| ②+③自ら再生利用を行った量 | 0.000 |
| ⑤自ら熱回収を行った量 | 0.000 |
| ⑦自ら中間処理により減量した量 | 0.000 |
| ③+⑨自ら埋立処分又は海洋投入処分を行った量 | 0.000 |
| ⑩全処理委託量 | 0.006 |
| ⑪優良認定処理業者への処理委託量 | 0.006 |
| ⑫再生利用業者への処理委託量 | 0.000 |
| ⑬熱回収認定業者への処理委託量 | 0.000 |
| ⑭熱回収認定業者以外の処理委託量 | 0.000 |



| | | |
|---|-------------------|-------|
| ⑫ | ⑩のうち再生利用業者への処理委託量 | 0.000 |
|---|-------------------|-------|

| | | |
|---|--------------------|-------|
| ⑬ | ⑩のうち熱回収認定業者への処理委託量 | 0.000 |
|---|--------------------|-------|

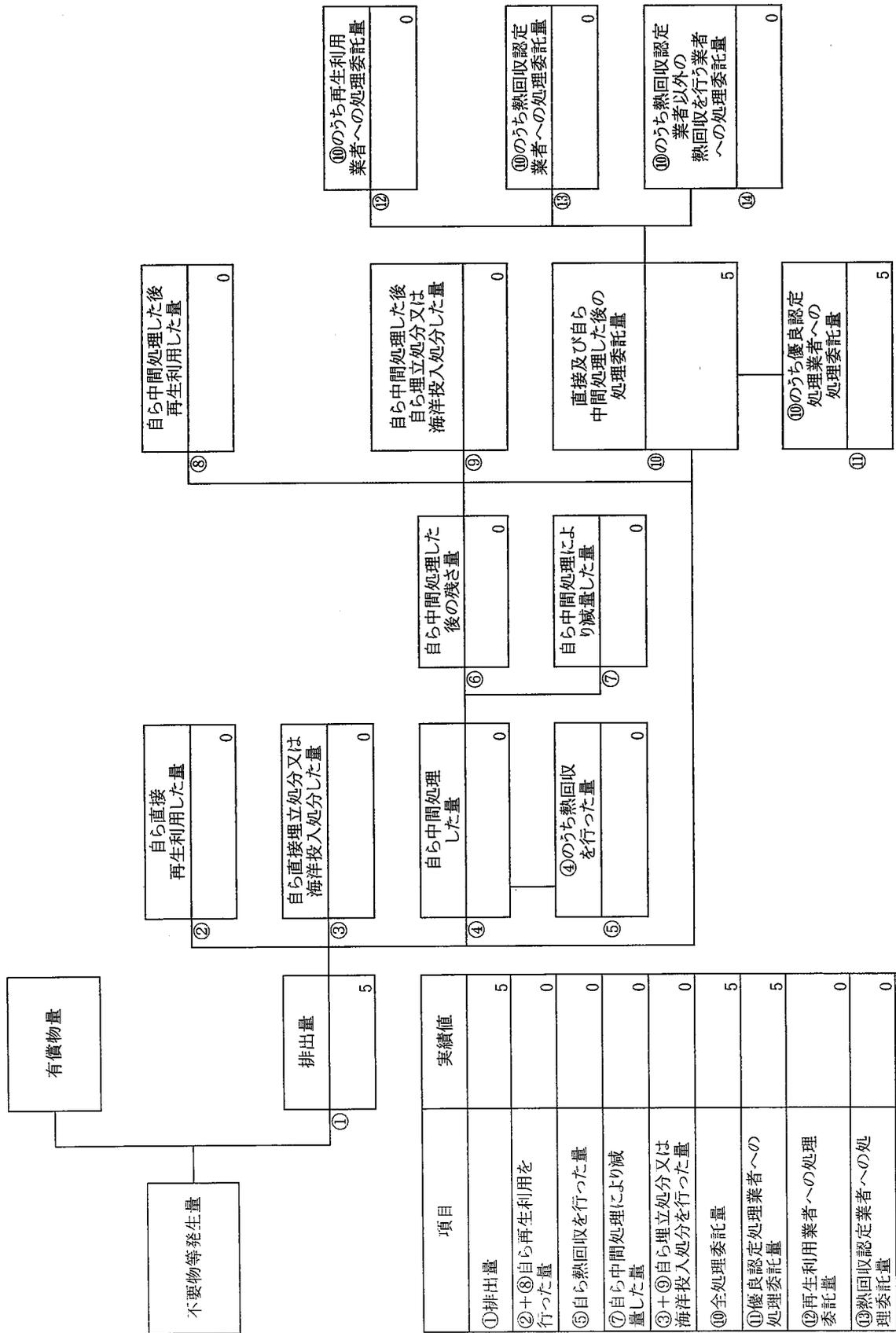
| | | |
|---|----------------------------------|-------|
| ⑭ | ⑩のうち熱回収認定業者以外の業者へ熱回収を行う業者への処理委託量 | 0.000 |
|---|----------------------------------|-------|

| | | |
|---|---------------------|-------|
| ⑪ | ⑩のうち優良認定処理業者への処理委託量 | 0.006 |
|---|---------------------|-------|

計画の実施状況

(産業廃棄物の種類：廃プラスチック)

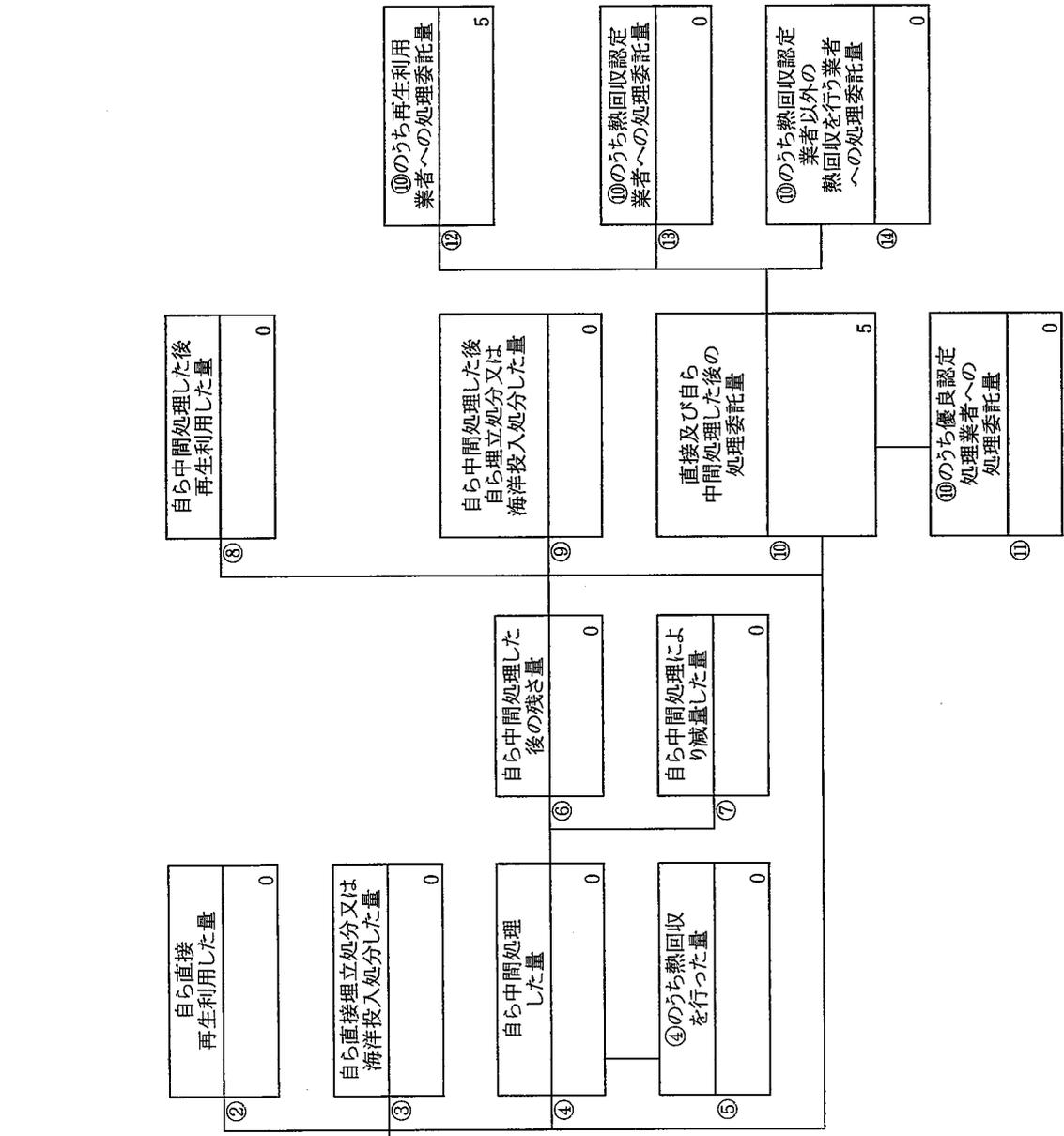
31)



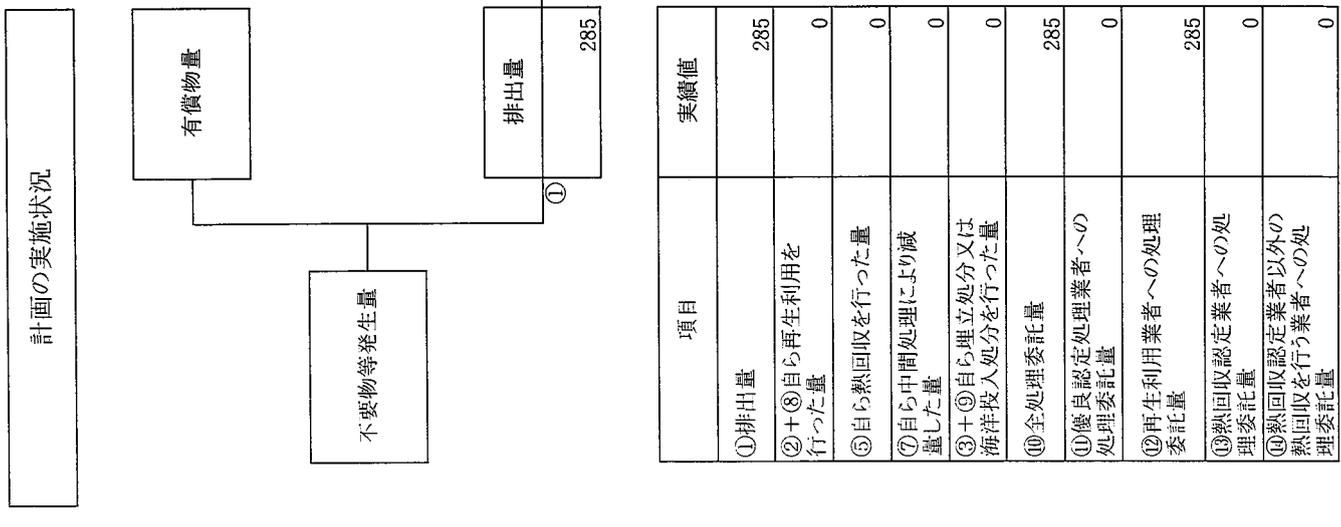
| 項目 | 実績値 |
|----------------------------|-----|
| ①排出量 | 5 |
| ②+③自ら再生利用を行った量 | 0 |
| ⑤自ら熱回収を行った量 | 0 |
| ⑦自ら中間処理により減量した量 | 0 |
| ③+④自ら埋立処分又は海洋投入処分を行った量 | 0 |
| ⑩全処理委託量 | 5 |
| ①優良認定処理業者への処理委託量 | 5 |
| ②再生利用業者への処理委託量 | 0 |
| ③熱回収認定業者への処理委託量 | 0 |
| ④熱回収認定業者以外の熱回収を行う業者への処理委託量 | 0 |

(産業廃棄物の種類: 鉄くず)

計画の実施状況



| 項目 | 実績値 |
|------------------------|-----|
| ①排出量 | 5 |
| ②+③自ら再生利用を行った量 | 0 |
| ⑤自ら熱回収を行った量 | 0 |
| ⑦自ら中間処理により減量した量 | 0 |
| ③+④自ら埋立処分又は海洋投入処分を行った量 | 0 |
| ⑩全処理委託量 | 5 |
| ①①優良認定処理業者への処理委託量 | 0 |
| ②②再生利用業者への処理委託量 | 5 |
| ③③熱回収認定業者への処理委託量 | 0 |
| ④④熱回収認定業者以外の処理委託量 | 0 |



| 項目 | 実績値 |
|-----------------------------|-----|
| ①排出量 | 285 |
| ②+③自ら再生利用を行った量 | 0 |
| ⑤自ら熱回収を行った量 | 0 |
| ⑦自ら中間処理により減量した量 | 0 |
| ③+④自ら埋立処分又は海洋投入処分を行った量 | 0 |
| ⑩全処理委託量 | 285 |
| ①優良認定処理業者への処理委託量 | 0 |
| ②再生利用業者への処理委託量 | 285 |
| ⑬熱回収認定業者への処理委託量 | 0 |
| ⑭熱回収を行う業者以外の熱回収を行う業者への処理委託量 | 0 |

| | | |
|--------------------------------|-----|---|
| 自ら直接再生利用した量 | 0 | ② |
| 自ら直接埋立処分又は海洋投入処分した量 | 0 | ③ |
| 自ら中間処理した量 | 0 | ④ |
| ④のうち熱回収を行った量 | 0 | ⑤ |
| 自ら中間処理した後の残さ量 | 0 | ⑥ |
| 自ら中間処理により減量した量 | 0 | ⑦ |
| 自ら中間処理した後再生利用した量 | 0 | ⑧ |
| 自ら埋立処分又は海洋投入処分した後の量 | 0 | ⑨ |
| 直接及び自ら中間処理した後の処理委託量 | 285 | ⑩ |
| ⑩のうち優良認定処理業者への処理委託量 | 0 | ⑪ |
| ⑩のうち再生利用業者への処理委託量 | 285 | ⑫ |
| ⑩のうち熱回収認定業者への処理委託量 | 0 | ⑬ |
| ⑩のうち熱回収を行う業者以外の熱回収を行う業者への処理委託量 | 0 | ⑭ |

備考

- 1 翌年度の6月30日までに提出すること。
- 2 「事業の種類」の欄には、日本標準産業分類の区分を記入すること。
- 3 「産業廃棄物処理計画における目標値」の欄には、項目ごとに、産業廃棄物処理計画に記載した目標値を記入すること。
- 4 第2面には、前年度の産業廃棄物処理に関して、①～⑭の欄のそれぞれに、(1)から(14)に掲げる量を記入すること。
 - (1) ①欄 当該事業場において生じた産業廃棄物の量
 - (2) ②欄 (1)の量のうち、中間処理をせず直接自ら再生利用した量
 - (3) ③欄 (1)の量のうち、中間処理をせず直接自ら埋立処分又は海洋投入処分した量
 - (4) ④欄 (1)の量のうち、自ら中間処理をした産業廃棄物の当該中間処理前の量
 - (5) ⑤欄 (4)の量のうち、熱回収を行った量
 - (6) ⑥欄 自ら中間処理をした後の量
 - (7) ⑦欄 (4)の量から(6)の量を差し引いた量
 - (8) ⑧欄 (6)の量のうち、自ら利用し、又は他人に売却した量
 - (9) ⑨欄 (6)の量のうち、自ら埋立処分及び海洋投入処分した量
 - (10) ⑩欄 中間処理及び最終処分を委託した量
 - (11) ⑪欄 (10)の量のうち、優良認定処理業者(廃棄物の処理及び清掃に関する法律施行令第6条の11第2号に該当する者)への処理委託量
 - (12) ⑫欄 (10)の量のうち、処理業者への再生利用委託量
 - (13) ⑬欄 (10)の量のうち、認定熱回収施設設置者(廃棄物の処理及び清掃に関する法律第15条の3の3第1項の認定を受けた者)である処理業者への焼却処理委託量
 - (14) ⑭欄 (10)の量のうち、認定熱回収施設設置者以外の熱回収を行っている処理業者への焼却処理委託量
- 5 第2面の左下の表には、項目ごとに、産業廃棄物処理計画に記載したそれぞれの実績値を記入すること。
- 6 産業廃棄物の種類が2以上あるときは、産業廃棄物の種類ごとに、第2面の例により産業廃棄物処理計画の実施状況を明らかにした書面を作成し、当該書面を添付すること。
- 7 ※欄には、何も記入しないこと。